Cyngor Cyllido Addysg
Uwch Cymru
Higher Education Funding
Council for Wales

hefcw

Cyfraddau Cyfranogiad ar gyfer Myfyrwyr Cymreig mewn Addysg Uwch yn y DU yn ystod 2006/07

Mehefin 2009

Cyfraddau cyfranogiad ar gyfer myfyrwyr Cymreig mewn Addysg Uwch yn y DU yn ystod 2006/07

Cyflwyniad

1 Mae'r adroddiad hwn yn cyflwyno gwybodaeth am y lefelau o gyfranogiad mewn addysg uwch (AU) ar draws Cymru ar gyfer y blynyddoedd academaidd 2004/05, 2005/06 a 2006/07.

2 Mae'r adroddiad yn dilyn yr un patrwm â'r adroddiad blaenorol, Cyfraddau Cyfranogiad ar gyfer Myfyrwyr Cymreig mewn Addysg Uwch yn y DU yn ystod 2005/06. Cyflwynir gwybodaeth am gyfraddau cyfranogiad mewn AU mewn cyfres o fapiau a siartiau yn Adran 1. Dangosir y wybodaeth yn ôl Awdurdod Unedol, ac mae'r mapiau'n dangos sut mae lefelau cyfranogiad yn amrywio yn ôl oedran, modd astudio a rhyw ar hyd a lled Cymru. Mae'r siartiau cyfatebol yn dangos y data mewn ffordd arall. Yn dilyn hyn, mewn cyfres o siartiau yn Adran 2, cymherir cyfraddau cyfranogiad ar gyfer pob un o'r grwpiau o fewn pob Awdurdod Unedol. Yn nhablau Atodiad A darperir ystadegau cyd-destun am y sector AU yng Nghymru a thueddiadau mewn cyfranogiad myfyrwyr rhwng y blynyddoedd academaidd 2004/05 a 2006/07. Yn ogystal â'r cynnwys blaenorol, mae Tablau 8a ac 8b wedi cael eu darparu yn Atodiad A i ddwyn ynghyd ddata o adroddiadau blaenorol er mwyn gallu gwneud dadansoddiad dros gyfnod hwy (2001/02 hyd 2006/07) o gyfraddau cyfranogiad cenedlaethol yn ôl rhyw a grŵp oedran. Cyflwynir detholiad o'r data hyn ar ffurf raffigol yn Adran 3.

Cefndir

3 'Ymgeisio'n Uwch' yw strategaeth Llywodraeth Cynulliad Cymru ar gyfer sector AU cystadleuol, cadarn a chynaliadwy yng Nghymru. Fel rhan o'r strategaeth hon, un o flaenoriaethau addysgol allweddol Llywodraeth y Cynulliad a CCAUC yw cynyddu nifer y bobl sy'n astudio ar gyfer cymwysterau AU. Mae'r polisi hwn yn canolbwyntio ar ehangu cyfranogiad, h.y., ar gynyddu nifer y myfyrwyr AU o gymdogaethau lle mae'r gyfran o'r boblogaeth sy'n astudio yn y sector AU (h.y. y gyfradd cyfranogiad) yn isel iawn yn draddodiadol.

4 Mae'r dangosyddion perfformiad ar gyfer sefydliadau addysg uwch (SAUau) y DU (wedi'u cyhoeddi gan yr Asiantaeth Ystadegau Addysg Uwch yn www.hesa.ac.uk/pi) yn dangos bod Cymru'n perfformio'n dda o'i chymharu â gweddill y DU o ran darparu mynediad i AU i bobl o ardaloedd dan anfantais. Ond er mwyn cynnal a gwella ar y llwyddiant hwn, mae angen dadansoddi ac adolygu o bryd i'w gilydd y patrymau o gyfranogiad ar draws Cymru, yn ogystal ag annog sefydliadau i dargedu myfyrwyr o ardaloedd dan anfantais drwy ysgogiadau megis premiymau cyllid ar gyfer ehangu mynediad, a chynlluniau eraill.

5 Mae'r adroddiad hwn yn rhoi darlun o ddosbarthiad myfyrwyr AU o Gymru yn SAUau y DU (gan gynnwys y Brifysgol Agored) a gyllidir gan arian cyhoeddus, ac mewn colegau addysg bellach (CABau), yn y blynyddoedd academaidd 2004/05, 2005/06 a 2006/07. Seilir y dadansoddiad ar ddata a gasglwyd gan yr AYAU, Llywodraeth y Cynulliad, y Cyngor Dysgu a Sgiliau a Chyngor Cyllido'r Alban.

Y fethodoleg

6 Cyflwynir y cyfraddau cyfranogiad yn yr adroddiad hwn yn ôl 22 Awdurdod Unedol Cymru. Defnyddiwyd cod post cyfeiriad cartref y myfyriwr i ddarganfod ym mha Awdurdod Unedol yr oedd pob myfyriwr Cymreig yn byw. Gallai'r cyfraddau cyfranogiad ar gyfer yr ardaloedd hyn gael eu diffinio symlaf fel nifer y myfyrwyr AU o'r ardal wedi'i rannu â'r boblogaeth breswyl. Sut bynnag, nid yw'r diffiniad hwn o gyfranogiad yn rhoi ffigurau y gellir eu cymharu'n deg ar sail ranbarthol gan fod proffiliau rhyw ac oedran y rhanbarthau'n amrywio.

7 Er mwyn cymryd i ystyriaeth wahanol broffiliau rhyw ac oedran ardal leol, defnyddiwyd y cyfraddau cyfranogiad cenedlaethol Cymreig, wedi'u hagregu yn ôl oedran a rhyw, i gyfrifo nifer y myfyrwyr AU y gellid ***disgwyl*** iddynt ddod o unrhyw Awdurdod Unedol neilltuol. Y nifer disgwyliedig o fyfyrwyr ar gyfer ardal yw nifer y myfyrwyr a fyddai'n byw yn yr ardal honno pe bai'r patrymau cyfranogiad yn adlewyrchu'r rheiny ar gyfer Cymru gyfan.

8 Mae'r ***Gyfradd Cyfranogiad Safonol*** (CCS) a ddefnyddir drwy gydol yr adroddiad hwn yn ei gwneud hi'n bosibl i gymharu cyfraddau cyfranogiad rhanbarthol yn deg â'i gilydd. Fe'i diffinnir fel y gwahaniaeth rhwng y nifer o fyfyrwyr AU sy'n byw mewn ardal wedi'i rannu â'r nifer disgwyliedig o fyfyrwyr ar gyfer yr ardal honno, a'r cyfartaledd cenedlaethol safonedig (sef 100). Er nad yw'n gyfradd mewn gwirionedd, gan fod y gwahaniaeth wedi'i gymryd o'r cyfartaledd cenedlaethol, cyfeirir ati drwy gydol y ddogfen hon fel y CCS ac fe'i defnyddir er mwyn eglurder.

9 Os oes gan ranbarth neilltuol CCS negyddol, yna yr oedd llai o fyfyrwyr AU o'r ardal honno nag y byddid yn ei ddisgwyl ar sail y cyfartaledd cenedlaethol Cymreig. Mae gan ranbarth gyda gwerth CCS o fwy nag 1 gyfran uwch o'r boblogaeth yn astudio ar gyfer cymhwyster AU na'r disgwyl, ac mae gan ranbarth sydd â CCS o 0 lefel o gyfranogiad sy'n union yr un fath â'r cyfartaledd cenedlaethol.

10 Mae'r data hyn am gyfranogiad a ddefnyddiwyd i gynhyrchu'r mapiau, siartiau a thablau yn yr adroddiad hwn wedi cymryd i ystyriaeth:

- myfyrwyr sy'n rhoi cod post annilys neu ddim cod post o gwbl;
- newidiadau i ddata cyfrifiad i leoli myfyrwyr yn eu cyfeiriadau cartref;
- amcangyfrifon poblogaeth canol y flwyddyn.

Rhoddir manylion technegol pellach am y dulliau cyfrifo yn Atodiad B.

11 I gyfrifo cyfradd cyfranogiad fanwl gywir ar gyfer ardal mae'n rhaid cael y nifer o fyfyrwyr o'r ardal honno, wedi'i benderfynu yn ôl eu cod post cartref, a chyfanswm y boblogaeth yn yr ardal, a geir o ddata poblogaeth sy'n rhoi myfyrwyr yn eu cyfeiriadau cartref.

12 Ceir y data poblogaeth a ddefnyddir yn yr adroddiad hwn o Gyfrifiad 2001. O ganlyniad i newidiadau yn y ffordd y casglwyd y data yn 2001, rhoddir myfyrwyr yn eu cyfeiriadau yn ystod y tymor. Mae Atodiad B yn egluro pam y mae hyn yn broblem a sut mae poblogaeth sylfaen wedi cael ei hamcangyfrif i leoli myfyrwyr yn eu cyfeiriadau cartref.

13 Mae'r problemau sydd wedi codi wrth bennu poblogaeth sylfaen briodol wedi peri anhawster posibl wrth gyfrifo cyfraddau cyfranogiad manwl gywir ar gyfer israddedigion amser-llawn o dan 25 oed o Geredigion. Dangosir bod cyfranogiad gan y grŵp hwn o fyfyrwyr o Geredigion yn isel iawn, ond mae cyhoeddiadau blaenorol wedi dangos ei fod yn uchel. Mae'n bosibl mai'r rheswm am hyn yw'r proffiliau gwahanol iawn rhwng y boblogaeth breswyl a'r boblogaeth o fyfyrwyr sy'n byw yn Aberystwyth, sy'n effeithio ar y dull a ddefnyddir yn yr adroddiad hwn i bennu'r boblogaeth sylfaen. Trafodir y mater hwn ymhellach yn Atodiad B.

14 Felly mae'r cyfraddau cyfranogiad a gyflwynir yn yr adroddiad hwn yn rhoi darlun cyffredinol a dylid ystyried mai amcangyfrifon gorau ydynt. Hefyd, nid yw'r data yn ddigon manwl gywir i'w dadansoddi ar gyfer ardaloedd llai nag Awdurdodau Unedol, felly ni fu'n bosibl darparu mapiau cyfranogiad ar gyfer ardaloedd bach.

Myfyrwyr addysg uwch Cymreig

15 Yn 2006/07 yr oedd dros 110,000 o fyfyrwyr o Gymru yn astudio ar gyfer cymwysterau AU yn SAUau a CABau yn y DU. Roedd tri chwarter y myfyrwyr hyn yn astudio yng Nghymru (gan gynnwys myfyrwyr y Brifysgol Agored). O blith yr holl fyfyrwyr o Gymru, yr oedd dros hanner yn fenywod (60 y cant). Roedd bron hanner yr holl fyfyrwyr yn israddedigion amser-llawn ac o blith y rhain roedd y mwyafrif o dan 25 oed. Fodd bynnag, o blith y 47 y cant o fyfyrwyr Cymreig a oedd yn astudio rhan-amser, roedd y mwyafrif yn 25 oed neu'n hŷn. Erys y darlun hwn yn weddol ddigyfnewid ar draws y cyfnod o dair blynedd, fel y dangosir yn y tabl cryno isod. Rhoddir dadansoddiad o fyfyrwyr Cymreig yn ôl modd, rhyw, lefel ac oedran yn Nhablau 1 i 3, Atodiad A.

Crynodeb o'r Ystadegau	2004/05	2005/06	2006/07
Nifer y myfyrwyr AU sy'n dod o Gymru	109,806	110,236	110,624
Cyfran sy'n astudio yng Nghymru	75%	75%	75%
Cyfran sy'n fenywod	59%	59%	60%
Cyfran sy'n astudio amser-llawn	53%	53%	53%
Cyfran o'r rhain sydd o dan 25 oed	80%	81%	80%
Cyfran o israddedigion amser-llawn	47%	47%	48%
Cyfran o'r rhain sydd o dan 25 oed	83%	84%	83%
Cyfran sy'n astudio rhan-amser	47%	47%	47%
Cyfran o'r rhain sy'n 25 oed a throsodd	81%	82%	82%

Cyfraddau cyfranogiad cenedlaethol Cymreig

16 Dangosir y cyfraddau cyfranogiad cenedlaethol a gyfrifwyd ar gyfer 2004/05 i 2006/07 yn Nhabl 5, Atodiad A. Yr oedd bron 4 y cant o boblogaeth Cymru yn astudio cyrsiau AU yn 2006/07 ac roedd mwy o fenywod nag o ddynion yn cymryd rhan mewn AU. Roedd y cyfraddau cyfranogiad ar eu huchaf ymhlith pobl rhwng 18 a 19 oed, yr oedd dros chwarter ohonynt yn astudio ar gyfer cymhwyster AU.

17 Mae'r canran o'r boblogaeth sy'n dilyn cyrsiau AU wedi aros yn gyson rhwng 2004/05 a 2006/07. Mae hyn yn wir hefyd am y boblogaeth o fyfyrwyr ac o fyfyrwragedd. Sut bynnag, bu newidiadau mewn cyfranogiad ymhlith rhai categorïau oedran a rhyw. Mae cyfranogiad myfyrwyr 16 i 17 oed yn parhau i ostwng o ganlyniad i ostyngiad yn nifer y cofrestriadau ar gynlluniau myfyrwyr cyswllt Prifysgol Morgannwg. Yn ystod y cyfnod o dair blynedd, ni fu fawr ddim newid yn y gyfradd cyfranogiad ar gyfer dynion 25 oed neu drosodd, a dynion o 18 i 19 oed, ond bu gostyngiad o 0.9 y cant yng nghyfranogiad dynion rhwng 20 a 24 oed. Bu codiadau bach mewn cyfranogiad ar gyfer myfyrwragedd 25 oed a throsodd, gyda'r cynnydd mwyaf o 0.4 y cant yn y grŵp oedran 25 i 29 oed. Gwelwyd gostyngiad o un y cant yng nghyfranogiad menywod rhwng 20 a 24 oed. Nid oedd fawr ddim newid yng nghyfranogiad menywod 18 i 19 oed. Dengys Tabl 5 sut mae'r cyfraddau cyfranogiad cenedlaethol wedi newid dros y tair blynedd yn ôl rhyw ac oedran.

Tuedd dymor-hir mewn cyfraddau cyfranogiad cenedlaethol yn ôl oedran a rhyw

18 Gweler Tablau 8a ac 8b yn Atodiad A am gyfraddau cyfranogiad cenedlaethol o 2001/02 hyd 2006/07 ar gyfer myfyrwyr a myfyrwragedd yn ôl grŵp oedran. Dangosant y bu gostyngiad bach iawn rhwng 2001/02 a 2006/07 yng nghyfranogiad dynion, a chynnydd yng nghyfranogiad menywod.

19 Ar draws y cyfnod, nid oedd dim neu fawr ddim newid yn y lefel o gyfranogiad gan ddynion 25 oed a throsodd; gwelwyd gostyngiad bach mewn cyfranogiad gan ddynion yn y grwpiau oedran rhwng 25 a 49 ac ni fu unrhyw newid ar gyfer dynion rhwng 50 a 59 oed. Ond bu gostyngiad mewn cyfranogiad o bron tri y cant ar gyfer dynion yn y grwpiau oedran 18 i 19 ac 20 i 24. Roedd y sefyllfa yn dra gwahanol yn achos menywod. Rhwng 2001/02 a 2006/07 gwelwyd cynnydd mewn cyfranogiad gan fenywod 25 oed a throsodd ym mhob grŵp oedran, a gostyngiad bach mewn cyfranogiad yn y grwpiau oedran 18 i 19 oed ac 20 i 24 oed. Gwelwyd cryn amrywio mewn cyfranogiad gan fyfyrwyr a myfyrwragedd 16 i 17 oed, ond y prif reswm am hyn oedd y gwahanol lefelau o fanteisio ar, a darpariaeth yn, y cynllun myfyrwyr cyswllt ym Mhrifysgol Morgannwg.

20 Dengys Tabl 8c y gwahaniaeth mewn cyfraddau cyfranogiad rhwng dynion a menywod ym mhob grŵp oedran. Pan gymerir yr holl grwpiau oedran i ystyriaeth, gellir gweld yr ehangodd y bwlch rhwng cyfranogiad menywod a dynion rhwng 2001/02 a 2004/05 ond i hyn sefydlogi rhwng 2004/05 a 2006/07. Pan edrychir ar y gwahaniaethau mewn cyfranogiad rhwng menywod a dynion ar gyfer y grwpiau oedran 18 i 19 ac 20 i 24, mae'r sefydlogi hwn yn llai amlwg. Yn 2005/06 gwelir bod y bwlch mewn cyfranogiad rhwng dynion a menywod ar gyfer y grwpiau oedran hyn wedi mynd yn llai. Yn 2006/07 roedd y bwlch wedi dychwelyd i lefel 2004/05. Dangosir y gwahaniaethau hyn yn y siartiau yn adran 3.

Dehongli'r mapiau

21 Mae'r mapiau yn Adran 1, ar gyfer pob Awdurdod Unedol, yn dangos y data ar gyfer 2006/07 ac maent hwy wedi cael eu llunio ar yr un amrediadau sefydlog o CCS fel bod modd cymharu mapiau. Dengys ardaloedd melyn ranbarthau lle'r oedd cyfranogiad mewn AU yn cyd-fynd yn agos â'r cyfartaledd cenedlaethol. Roedd gan ardaloedd coch neu oren gyfraddau cyfranogiad a oedd cryn dipyn yn is na'r cyfartaledd cenedlaethol, tra oedd gan ardaloedd mewn arlliwiau o wyrdd gyfranogiad uchel neu uchel iawn o gyfranogiad mewn AU.

22 Ar allwedd pob map, dangosir mewn cromfachau nifer yr Awdurdodau Unedol sy'n dod o fewn pob amrediad cyfranogiad. Rhoddir y CCSau gwirioneddol ar gyfer pob Awdurdod Unedol yn y tablau o dan y mapiau. Hefyd dangosir y CCSau ar gyfer pob Awdurdod Unedol, mewn trefn restrol, mewn siart er mwyn darparu dull cymharu arall.

23 Ni chyflwynir mapiau ar gyfer blynyddoedd cynharach yn yr adroddiad hwn ond gellir dod o hyd iddynt mewn fersiynau blaenorol o'r adroddiad; i weld CCSau 2004/05 a 2005/06, cyfeiriwch at Dablau 6a-6d yn Atodiad A.

Sylwadau ar y mapiau

Gorolwg

24 Mae'r mapiau yn yr adroddiad hwn yn dangos y CCSau ar gyfer 2006/07. Dangosant fod amrywiadau mawr mewn lefelau o gyfranogiad mewn AU rhwng Awdurdodau Unedol yn y flwyddyn hon. Darganfuwyd bod trigolion rhai Awdurdodau Unedol ddwy neu dair gwaith yn fwy tebygol o fod yn astudio cwrs AU na thrigolion Awdurdodau Unedol eraill. Gweler Atodiad A am wybodaeth am CCSau ar gyfer 2004/05 a 2005/06.

25 Yr Awdurdodau Unedol â'r CCSau isaf yn y de oedd Blaenau Gwent, Caerffili a Thorfaen, a'r rhai â'r CCSau isaf yn y gogledd oedd Wrecsam a Sir y Fflint. Hefyd roedd gan Rhondda Cynon Taf, Castell-nedd Port Talbot a Merthyr Tudful yn y de CCSau a oedd yn is na'r cyfartaledd cenedlaethol. Cafwyd y CCSau uchaf yn Ynys Môn, Conwy a Sir Fynwy.

Cyfranogiad yn ôl modd astudio

26 Cafodd y CCSau ar gyfer myfyrwyr AU o Gymru yn ôl modd astudio eu dadansoddi yn ôl astudiaeth amser-llawn (Map 2) ac astudiaeth ran-amser (Map 3). Yn y mapiau hyn, nid yw myfyrwyr ymchwil ôl-radd (YOR) wedi cael eu cynnwys oherwydd natur wahanol eu hastudiaeth. Yn achos myfyrwyr rhan-amser, roedd gan fwy o Awdurdodau Unedol gyfraddau cyfranogiad a oedd o dan y cyfartaledd cenedlaethol, ac roedd yr amrediad yn fwy: roedd CCS Ceredigion 64 y cant yn uwch na'r cyfartaledd cenedlaethol ac roedd CCS Flaenau Gwent 27 y cant yn is. Yn achos myfyrwyr amser-llawn, roedd gan Sir Fynwy y gyfradd cyfranogiad fwyaf, sef 36 y cant yn uwch na'r cyfartaledd cenedlaethol, ac roedd gan Flaenau Gwent y gyfradd isaf, sef 34 y cant yn is.

27 Os caiff myfyrwyr sy'n astudio ar gyrsiau credyd isel eu hepgor o'r dadansoddiad o astudiaeth ran-amser (Map 4), gwelir bod yr amrywiad cenedlaethol mewn cyfraddau cyfranogiad rhan-amser ychydig yn llai: mae gan Geredigion CCS o 55 y cant uwchben y cyfartaledd cenedlaethol ac mae gan Flaenau Gwent CCS o 23 y cant yn is. Mae myfyriwr ar gwrs credyd isel yn cael ei ddiffinio fel myfyriwr sy'n astudio am lai na 10 y cant o gyfwerth amser-llawn (CALI). Yr Awdurdodau Unedol â'r gyfran fwyaf o fyfyrwyr wedi'u cofrestru ar gyrsiau credyd isel oedd Ynys Môn gyda 30 y cant o fyfyrwyr rhan-amser ar gyrsiau o'r fath, Abertawe gyda 27 y cant, Gwynedd gyda 24 y cant a Cheredigion gyda 22 y cant. (Gweler Tabl 7b, Atodiad A.)

Cyfranogiad israddedigion amser-llawn yn ôl oedran

28 Cafodd CCSau ar gyfer israddedigion amser-llawn eu dadansoddi yn ôl oedran (Mapiau 5 a 6). Roedd 80 y cant o israddedigion amser-llawn o dan

25 oed ac roedd y lefelau cyfranogiad ar gyfer y grŵp oedran hwn yn amrywio'n eang ar draws Cymru. Roedd gan Geredigion yn arbennig gyfradd cyfranogiad isel iawn ar gyfer y grŵp hwn o fyfyrwyr. Efallai mai cyfyngiadau'r dull a ddefnyddir i bennu poblogaeth cyfrifiad gyda myfyrwyr wedi'u rhifo yn eu cyfeiriad cartref sy'n gyfrifol am hyn i raddau. Rhoddir manylion pellach yn Atodiad B. Roedd y cyfraddau cyfranogiad ar gyfer israddedigion dros 25 oed hefyd yn amrywio'n fawr ar hyd a lled Cymru, ond roedd y dosbarthiad yn dra gwahanol i hwnnw ar gyfer israddedigion ifanc. Er enghraifft, yr oedd gan Awdurdodau Unedol megis Sir Benfro, Powys a Sir Fynwy CCSau uchel ar gyfer israddedigion o dan 25 oed, ond CCSau isel ar gyfer israddedigion 25 oed a throsodd.

Cyfranogiad yn ôl rhyw

29 Roedd y cyfraddau cyfranogiad cenedlaethol ar gyfer myfyrwragedd yn uwch na'r rheiny ar gyfer myfyrwyr. Serch hynny, nid oedd llawer o wahaniaethau rhanbarthol yn y cyfraddau hyn, ac roedd y dosbarthiad yn debyg ar draws Cymru. Mae'r tebygrwydd rhwng Mapiau 7 ac 8 yn dangos hyn. Yng Nghaerdydd, Ceredigion, Powys ac Ynys Môn y gwelwyd y gwahaniaethau mwyaf rhwng cyfranogiad myfyrwyr a myfyrwragedd. Yng Nghaerdydd, roedd cyfranogiad gan fenywod un y cant yn uwch na'r cyfartaledd cenedlaethol, ac yn achos dynion roedd cyfranogiad 18 y cant yn uwch na'r cyfartaledd. Yng Ngheredigion roedd cyfranogiad gan fenywod 26 y cant yn uwch na'r cyfartaledd, ac yn achos dynion roedd cyfranogiad 5 y cant yn uwch na'r cyfartaledd. Ym Mhowys roedd y gyfradd cyfranogiad ar gyfer menywod 14 y cant yn uwch na'r cyfartaledd, ac ar gyfer dynion roedd 3 y cant yn is na'r cyfartaledd. Yn Ynys Môn roedd y gyfradd cyfranogiad ar gyfer menywod 34 y cant yn uwch na'r cyfartaledd, ac ar gyfer dynion roedd 17 y cant yn uwch na'r cyfartaledd.

Ethnigrwydd

30 Yn y flwyddyn academaidd 2006/07 roedd 5 y cant (5,292) o fyfyrwyr o Gymru yn dod o leiafrifoedd ethnig. Roedd nifer y myfyrwyr o leiafrifoedd ethnig a oedd yn byw ym mhob Awdurdod Unedol yn amrywio o 48 yn Ynys Môn i 2,084 yng Nghaerdydd. Oherwydd y niferoedd bach dan sylw a'r nifer sylweddol o bobl o leiafrifoedd ethnig sy'n byw yn ardaloedd trefol Caerdydd, Abertawe a Chasnewydd, ni fu'n bosibl darparu map ystyrlon o gyfraddau cyfranogiad yn ôl ethnigrwydd. Serch hynny, gellir nodi bod cyfrifiad 2001 yn dangos mai 2.1 y cant yn unig o bobl Cymru a oedd yn 16 oed neu drosodd yn dod o leiafrifoedd ethnig. Felly, at ei gilydd, mae gan leiafrifoedd ethnig gynrychiolaeth dda mewn AU. Ond mae'r darlun hwn yn annhebygol o fod yn gyson wir ar draws pob grŵp ethnig a phob rhan o Gymru.

Proffil o'r Awdurdodau Unedol

31 Mae'r siartiau yn Adran 2 yn cymharu'r cyfraddau cyfranogiad safonol a gyfrifwyd ar gyfer pob grŵp oedran, modd astudio a rhyw ym mhob Awdurdod Unedol. Er bod y CCSau yn debyg ar draws grwpiau, maent hwy'n amrywio mewn rhai Awdurdodau Unedol.

32 Er enghraifft, ym Mlaenau Gwent, mae cyfranogiad yn sylweddol is na'r cyfartaledd cenedlaethol ar gyfer pob grŵp heblaw am israddedigion amser-llawn 25 oed a throsodd (mae pob un yn fwy nag 20 y cant yn is na'r cyfartaledd cenedlaethol) a thynnir sylw at hyn mewn coch ar bob map perthnasol. Ond dylid nodi bod cyfranogiad ymhlith israddedigion amser-llawn 25 oed a throsodd yn parhau'n is na'r cyfartaledd ym Mlaenau Gwent. Yng Nghonwy mae cyfranogiad yn llawer uwch na'r cyfartaledd ar gyfer pob grŵp (mae pob un dros 20 y cant yn uwch na'r cyfartaledd cenedlaethol) a thynnir sylw at hyn mewn gwyrdd tywyll ar bob map perthnasol.

33 Yn Abertawe, er bod cyfranogiad yn y grwpiau'n amrywio o dan a thros y cyfartaledd cenedlaethol, mae cyfranogiad yn agos at y cyfartaledd cenedlaethol ar gyfer pob grŵp, heblaw am fyfyrwyr rhan-amser (heb gynnwys credyd isel), gan eu bod hwy i gyd o fewn +/- 5 y cant o'r cyfartaledd cenedlaethol (dangosir hyn mewn melyn ar y mapiau perthnasol). Mae cyfranogiad myfyrwyr rhan-amser (heb gynnwys credyd isel) o Abertawe yn 12 y cant o dan y cyfartaledd cenedlaethol. Yn Sir Fynwy, ceir amrywio mawr mewn cyfranogiad rhwng y gwahanol grwpiau. Mae cyfranogiad myfyrwyr rhan-amser yn agos at y cyfartaledd cenedlaethol; mae cyfranogiad israddedigion amser-llawn o dan 25 oed yn llawer uwch na'r cyfartaledd cenedlaethol (45 y cant yn uwch) ond mae cyfranogiad israddedigion amser-llawn 25 oed a throsodd yn is na'r cyfartaledd cenedlaethol (11 y cant yn is).

34 Ymddengys fod cyfranogiad israddedigion amser-llawn o dan 25 oed o Geredigion yn is o lawer na'r cyfartaledd cenedlaethol (26 y cant yn is). Fel y nodwyd ym mharagraff 28, mae'n bosibl nad yw hyn yn adlewyrchu'r gwir sefyllfa oherwydd cyfyngiadau'r data sydd ar gael o'r cyfrifiad, a thrafodir hyn yn Atodiad B. Sut bynnag, gellir gweld bod cyfranogiad gan fyfyrwyr rhan-amser yng Ngheredigion cryn dipyn yn uwch na'r cyfartaledd (64 y cant yn uwch). Os nad yw digon o fyfyrwyr a rifwyd yn eu cyfeiriadau yn ystod y tymor wedi cael eu tynnu o'r boblogaeth fel y nodir yn Atodiad B, mae hyn yn awgrymu y byddai'r ffigur rhan-amser ar gyfer Ceredigion yn uwch byth pe bai data manwl gywir am y boblogaeth ar gael.

Tueddiadau mewn cyfraddau cyfranogiad

35 Mae Tablau 6a i 6d yn Atodiad A yn cymharu CCSau myfyrwyr ar gyfer y blynyddoedd academaidd 2004/05, 2005/06 a 2006/07. Gan fod y tair set o ffigurau'n CCSau sydd wedi cael eu normaleiddio i'r cyfraddau cyfartaledd cenedlaethol blynyddol wedi'u torri i lawr yn ôl rhyw ac oedran, nid yw'n

briodol i gymharu'r CCSau o wahanol flynyddoedd yn uniongyrchol. Fodd bynnag, gellir defnyddio'r gwyriad safonol (a ddangosir yn y tablau) i fesur amrywiad cyfraddau cyfranogiad ar draws y wlad: po fwyaf yw'r gwyriad safonol, mwyaf i gyd yw'r amrywiad mewn cyfraddau.

36 Roedd yr amrywiad cenedlaethol mewn cyfraddau cyfranogiad myfyrwyr yn ôl trigfan (Awdurdod Unedol) yn 2006/07 yn weddol debyg i'r amrywiad yn 2004/05. Hynny yw, nid oedd fawr ddim newid yn y bwlch cymharol rhwng ardaloedd o gyfranogiad uchel ac isel. Pan ystyrir cyfranogiad mewn addysg uwch amser-llawn a rhan-amser ar wahân, gellir gweld bod llai o amrywio yn 2006/07 nag yn 2004/05, gan ddangos bod y bwlch rhwng lefelau cyfranogiad mewn gwahanol ardaloedd ar gyfer pob modd astudio wedi lleihau. Mae hyn yn fwyaf amlwg yn achos myfyrwyr rhan-amser heblaw am y rheiny sy'n dilyn cyrsiau credyd isel lle y bu gostyngiad mawr yn y CCS ar gyfer Ceredigion sy'n ardal o gyfranogiad uchel iawn. Mae'r bwlch rhwng lefelau cyfranogiad mewn gwahanol ardaloedd ar gyfer israddedigion amser-llawn o dan 25 oed, a 25 oed a throsodd, wedi lleihau hefyd, ond pan ystyrir dynion a menywod gellir gweld bod y bwlch rhwng lefelau cyfranogiad mewn gwahanol ardaloedd wedi cynyddu.

Adran 1

Map 1: Cyfraddau Cyfranogiad Safonol ar gyfer pob Myfyriwr AU Cymreig ym 2006/07

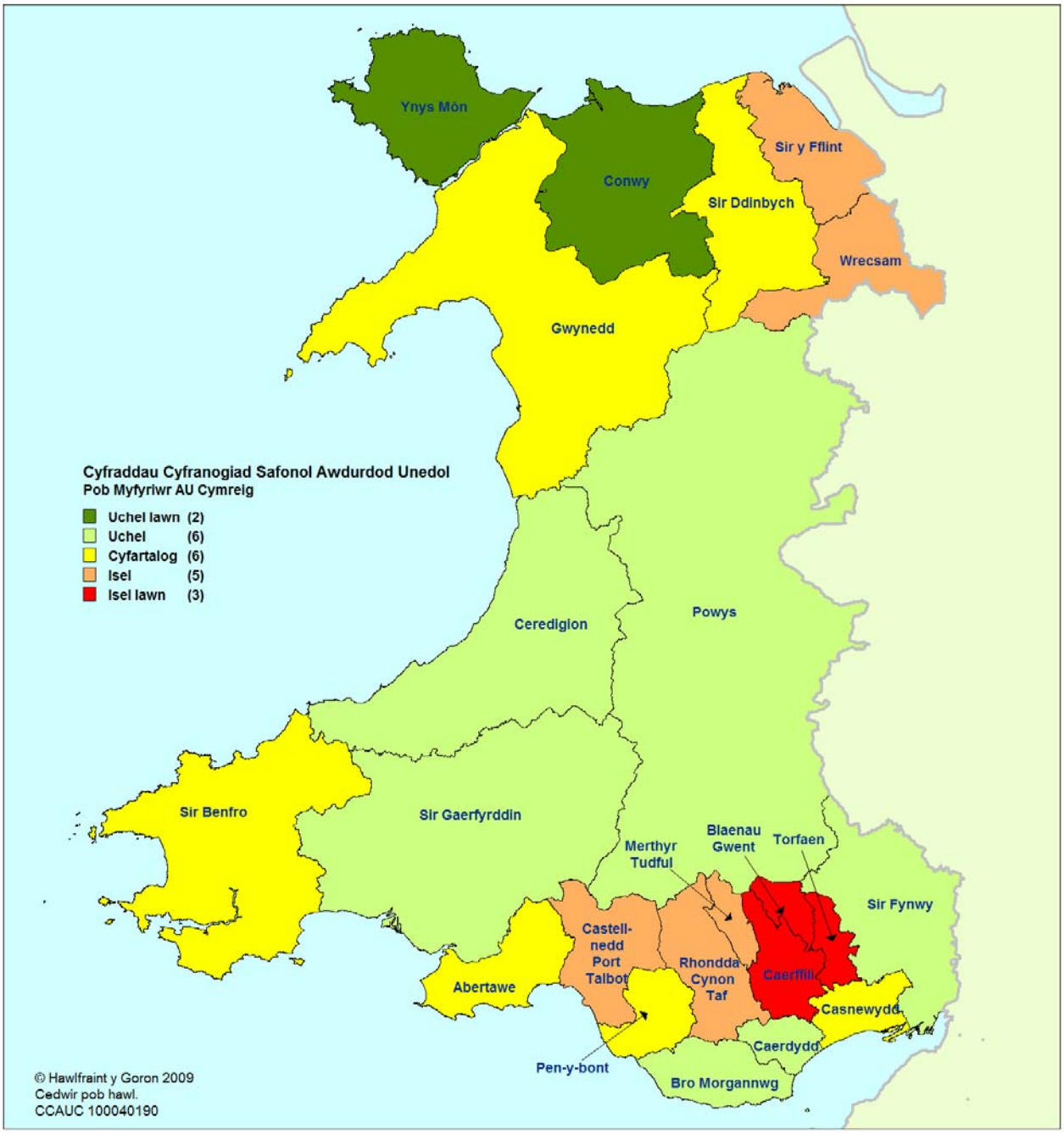

Awdurdod Unedol	Cyfradd Cyfranogiad Safonol	Awdurdod Unedol	Cyfradd Cyfranogiad Safonol
Ynys Môn	27	Castell-nedd Port Talbot	-13
Gwynedd	4	Pen-y-bont	0
Conwy	27	Bro Morgannwg	14
Sir Ddinbych	3	Rhondda Cynon Taf	-13
Sir y Fflint	-8	Merthyr Tudful	-8
Wrecsam	-9	Caerffili	-22
Powys	7	Blaenau Gwent	-31
Ceredigion	17	Torfaen	-21
Sir Benfro	0	Sir Fynwy	18
Sir Gaerfyrddin	16	Casnewydd	-5
Abertawe	-1	Caerdydd	8

Sylwer: Oherwydd talgrynnu, gall y ffigurau yn y tabl hwn roi'r argraff bod awdurdod unedol yn perthyn i fand gwahanol i'r un a ddangosir ar y map.

Siart 1: Cyfraddau Cyfranogiad Safonol ar gyfer pob Myfyriwr AU Cymreig ym 2006/07

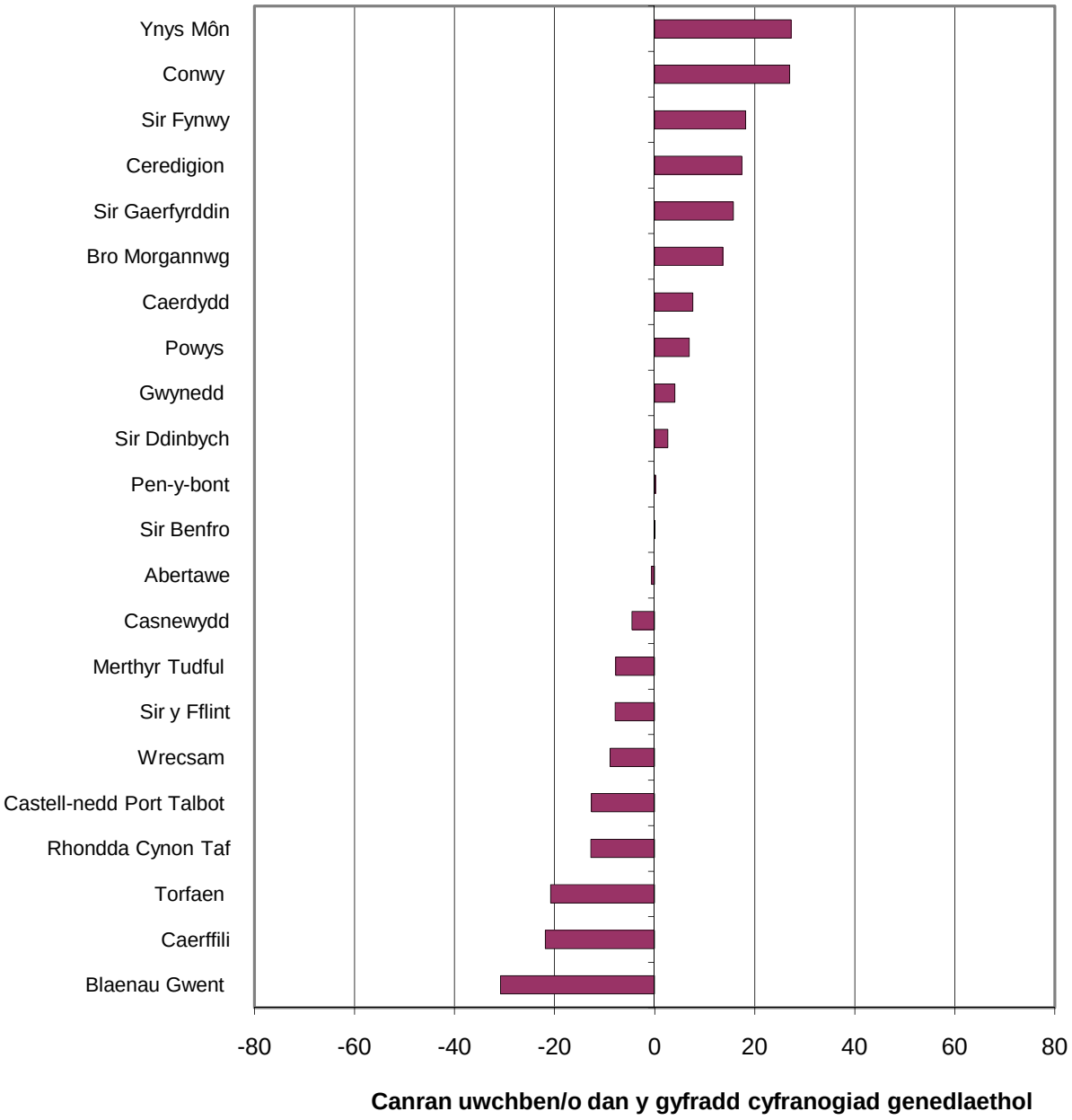

Awdurdod Unedol	Cyfradd Cyfranogiad Safonol	Awdurdod Unedol	Cyfradd Cyfranogiad Safonol
Ynys Môn	27	Castell-nedd Port Talbot	-13
Gwynedd	4	Pen-y-bont	0
Conwy	27	Bro Morgannwg	14
Sir Ddinbych	3	Rhondda Cynon Taf	-13
Sir y Fflint	-8	Merthyr Tudful	-8
Wrecsam	-9	Caerffili	-22
Powys	7	Blaenau Gwent	-31
Ceredigion	17	Torfaen	-21
Sir Benfro	0	Sir Fynwy	18
Sir Gaerfyrddin	16	Casnewydd	-5
Abertawe	-1	Caerdydd	8

Map 2: Cyfraddau Cyfranogiad Safonol ar gyfer Myfyrwyr AU Cymreig Amser-llawn ym 2006/07 (heb gynnwys myfyrwyr YOR)

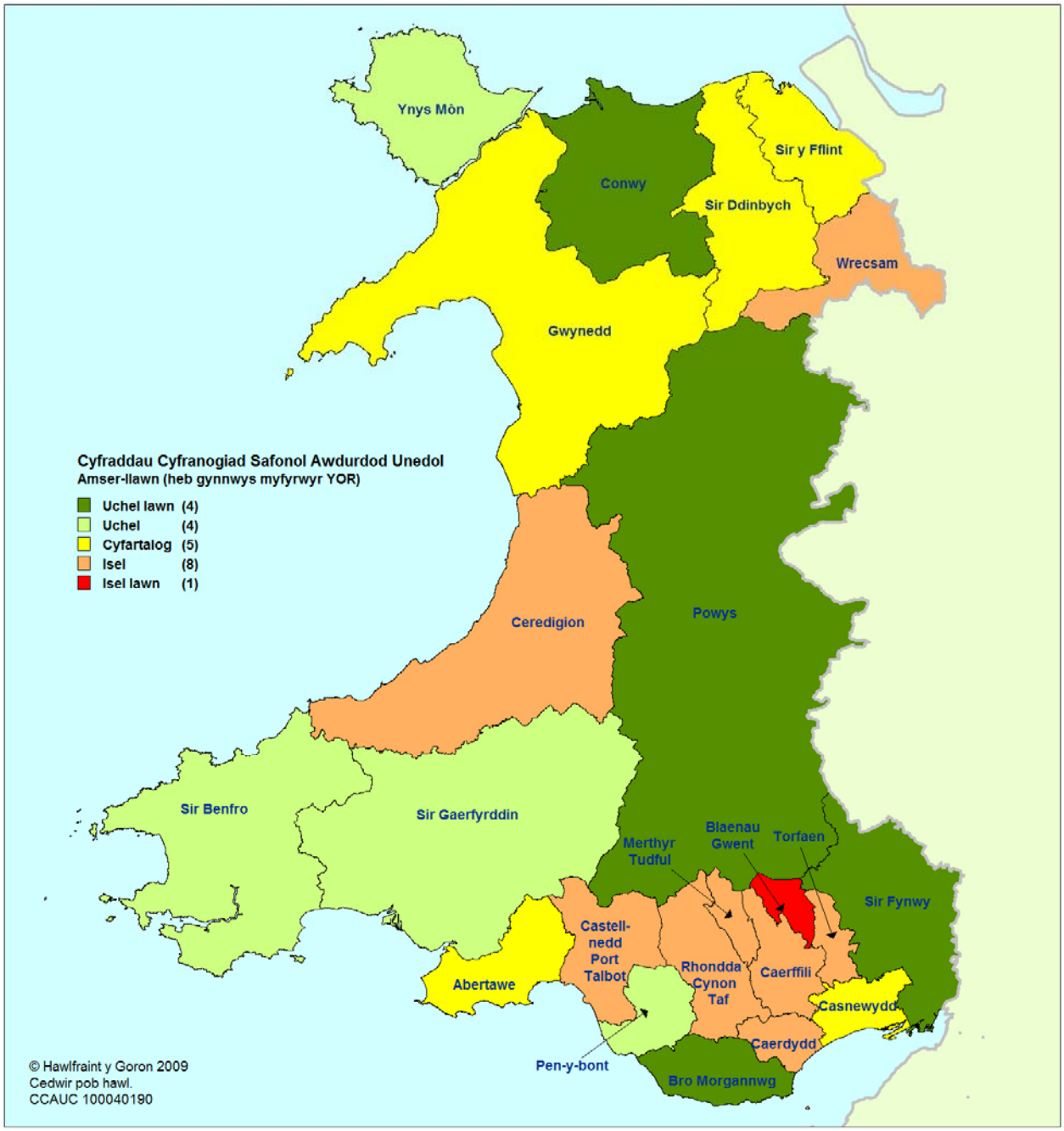

Awdurdod Unedol	Cyfradd Cyfranogiad Safonol	Awdurdod Unedol	Cyfradd Cyfranogiad Safonol
Ynys Môn	17	Castell-nedd Port Talbot	-16
Gwynedd	1	Pen-y-bont	13
Conwy	24	Bro Morgannwg	24
Sir Ddinbych	5	Rhondda Cynon Taf	-8
Sir y Fflint	-3	Merthyr Tudful	-10
Wrecsam	-7	Caerffili	-19
Powys	22	Blaenau Gwent	-34
Ceredigion	-18	Torfaen	-18
Sir Benfro	11	Sir Fynwy	36
Sir Gaerfyrddin	19	Casnewydd	2
Abertawe	-1	Caerdydd	-7

Sylwer: Oherwydd talgrynnu, gall y ffigurau yn y tabl hwn roi'r argraff bod awdurdod unedol yn perthyn i fand gwahanol i'r un a ddangosir ar y map.

Siart 2: Cyfraddau Cyfranogiad Safonol ar gyfer Myfyrwyr AU Cymreig Amser-llawn ym 2006/07 (heb gynnwys myfyrwyr YOR)

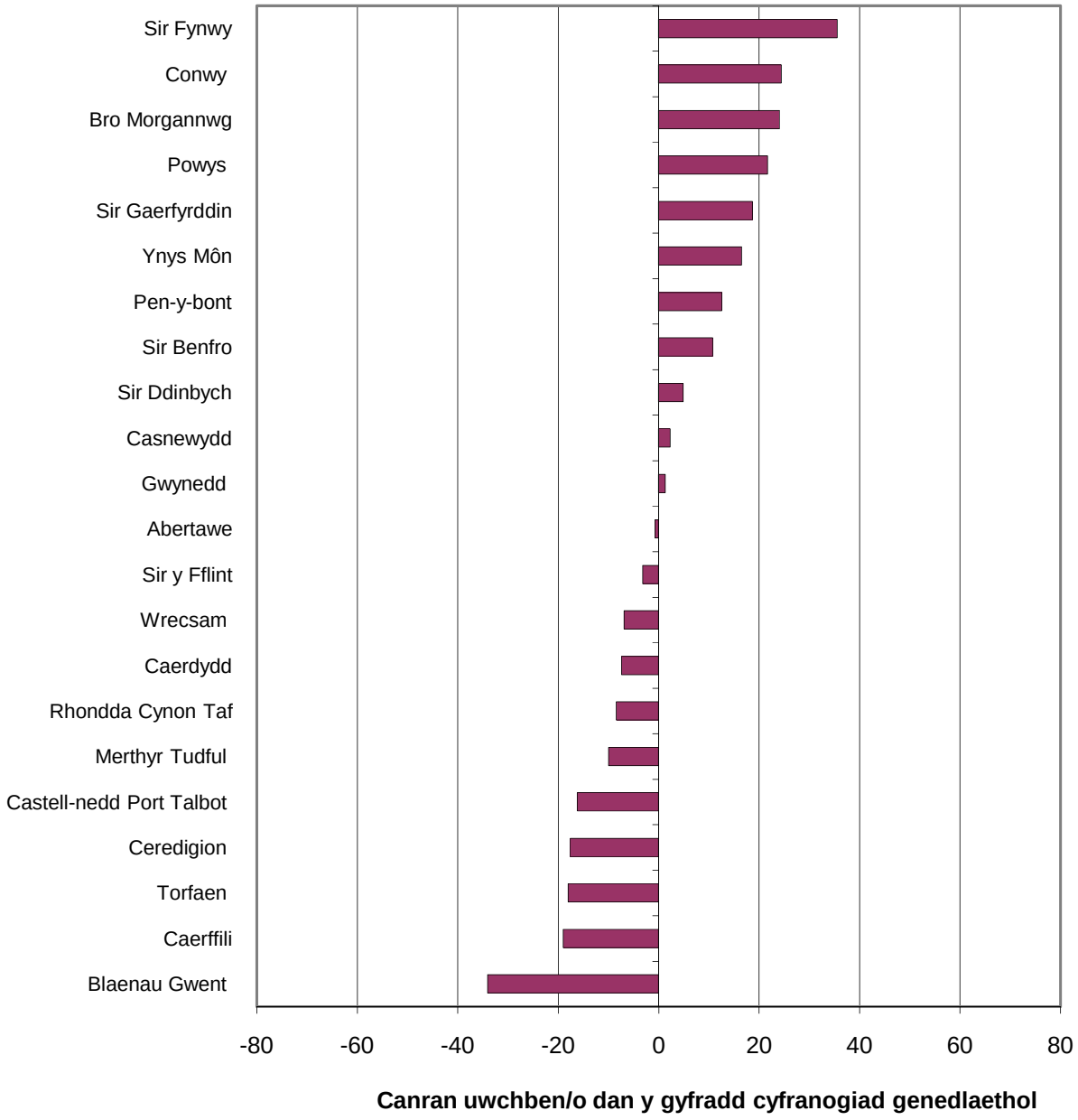

Awdurdod Unedol	Cyfradd Cyfranogiad Safonol	Awdurdod Unedol	Cyfradd Cyfranogiad Safonol
Ynys Môn	17	Castell-nedd Port Talbot	-16
Gwynedd	1	Pen-y-bont	13
Conwy	24	Bro Morgannwg	24
Sir Ddinbych	5	Rhondda Cynon Taf	-8
Sir y Fflint	-3	Merthyr Tudful	-10
Wrecsam	-7	Caerffili	-19
Powys	22	Blaenau Gwent	-34
Ceredigion	-18	Torfaen	-18
Sir Benfro	11	Sir Fynwy	36
Sir Gaerfyrddin	19	Casnewydd	2
Abertawe	-1	Caerdydd	-7

Map 3: Cyfraddau Cyfranogiad Safonol ar gyfer Myfyrwyr AU Cymreig Rhan-amser ym 2006/07 (heb gynnwys myfyrwyr YOR)

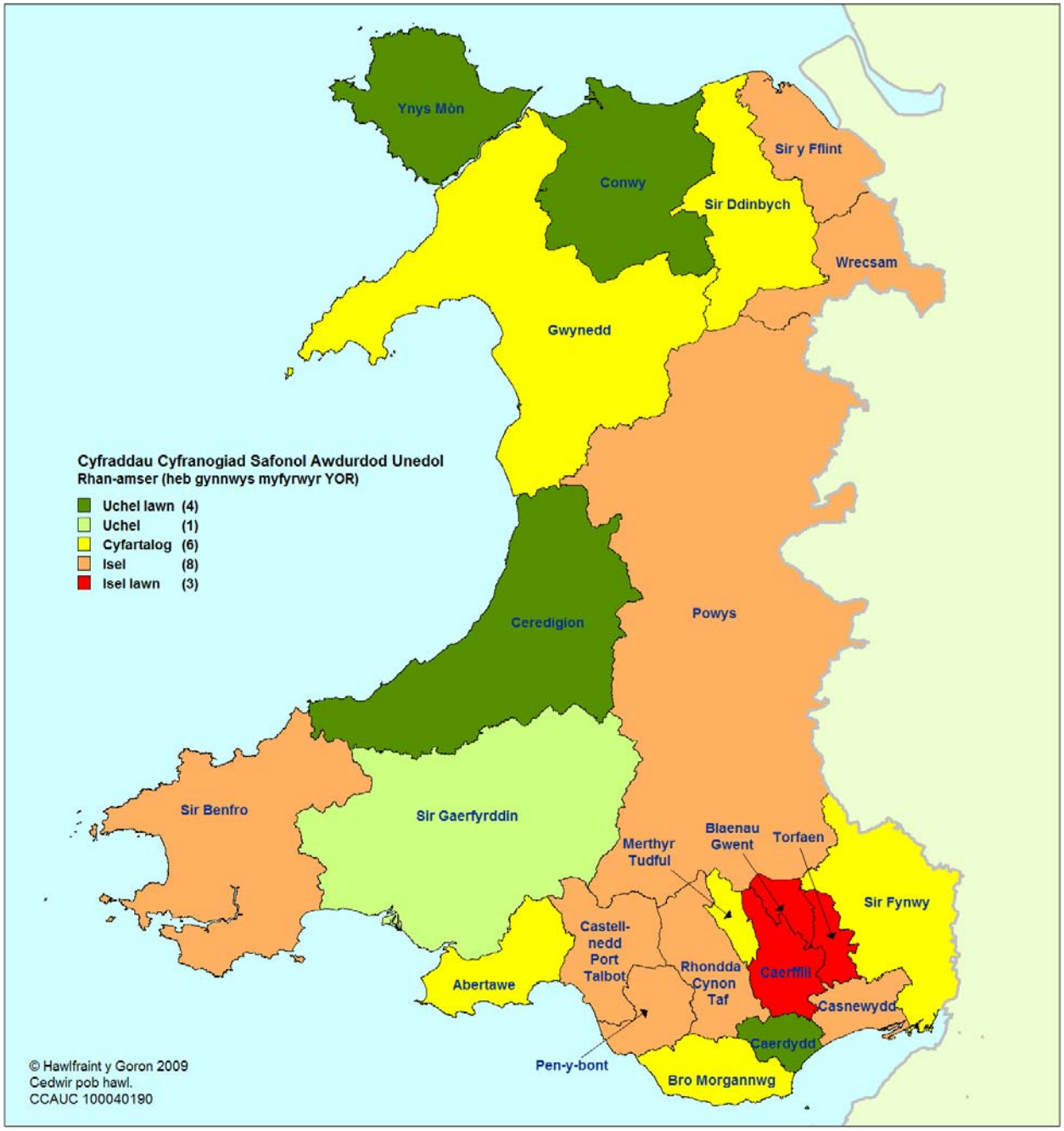

Awdurdod Unedol	Cyfradd Cyfranogiad Safonol	Awdurdod Unedol	Cyfradd Cyfranogiad Safonol
Ynys Môn	39	Castell-nedd Port Talbot	-8
Gwynedd	5	Pen-y-bont	-11
Conwy	31	Bro Morgannwg	2
Sir Ddinbych	2	Rhondda Cynon Taf	-17
Sir y Fflint	-11	Merthyr Tudful	-3
Wrecsam	-9	Caerffili	-24
Powys	-7	Blaenau Gwent	-27
Ceredigion	64	Torfaen	-22
Sir Benfro	-10	Sir Fynwy	-1
Sir Gaerfyrddin	14	Casnewydd	-12
Abertawe	-2	Caerdydd	24

Sylwer: Oherwydd talgrynnu, gall y ffigurau yn y tabl hwn roi'r argraff bod awdurdod unedol yn perthyn i fand gwahanol i'r un a ddangosir ar y map.

Siart 3: Cyfraddau Cyfranogiad Safonol ar gyfer Myfyrwyr AU Cymreig Rhan-amser ym 2006/07 (heb gynnwys myfyrwyr YOR)

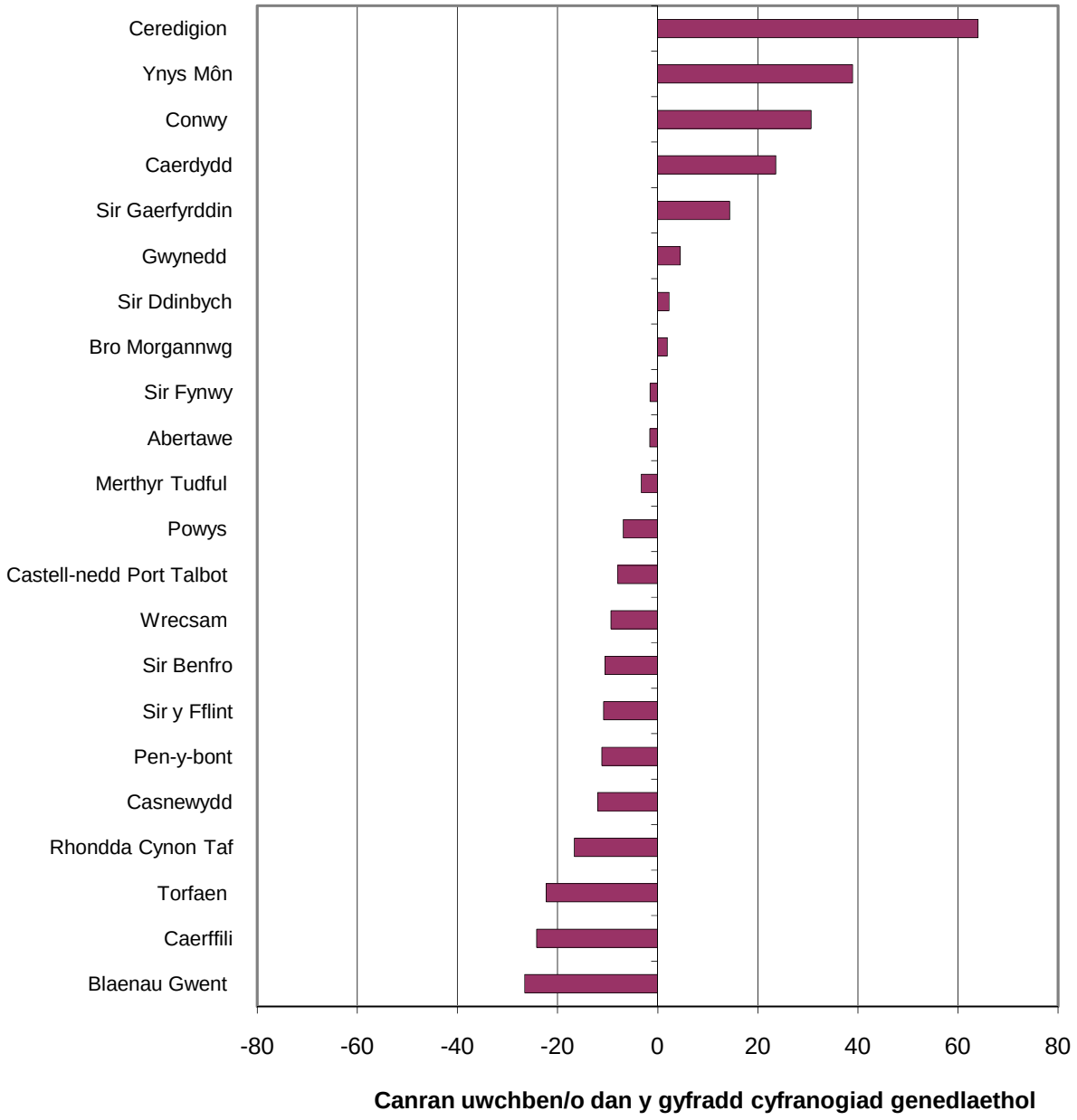

Awdurdod Unedol	Cyfradd Cyfranogiad Safonol	Awdurdod Unedol	Cyfradd Cyfranogiad Safonol
Ynys Môn	39	Castell-nedd Port Talbot	-8
Gwynedd	5	Pen-y-bont	-11
Conwy	31	Bro Morgannwg	2
Sir Ddinbych	2	Rhondda Cynon Taf	-17
Sir y Fflint	-11	Merthyr Tudful	-3
Wrecsam	-9	Caerffili	-24
Powys	-7	Blaenau Gwent	-27
Ceredigion	64	Torfaen	-22
Sir Benfro	-10	Sir Fynwy	-1
Sir Gaerfyrddin	14	Casnewydd	-12
Abertawe	-2	Caerdydd	24

Map 4: Cyfraddau Cyfranogiad Safonol ar gyfer Myfyrwyr AU Cymreig Rhan-amser ym 2006/07 (heb gynnwys myfyrwyr YOR a chredyd isel)

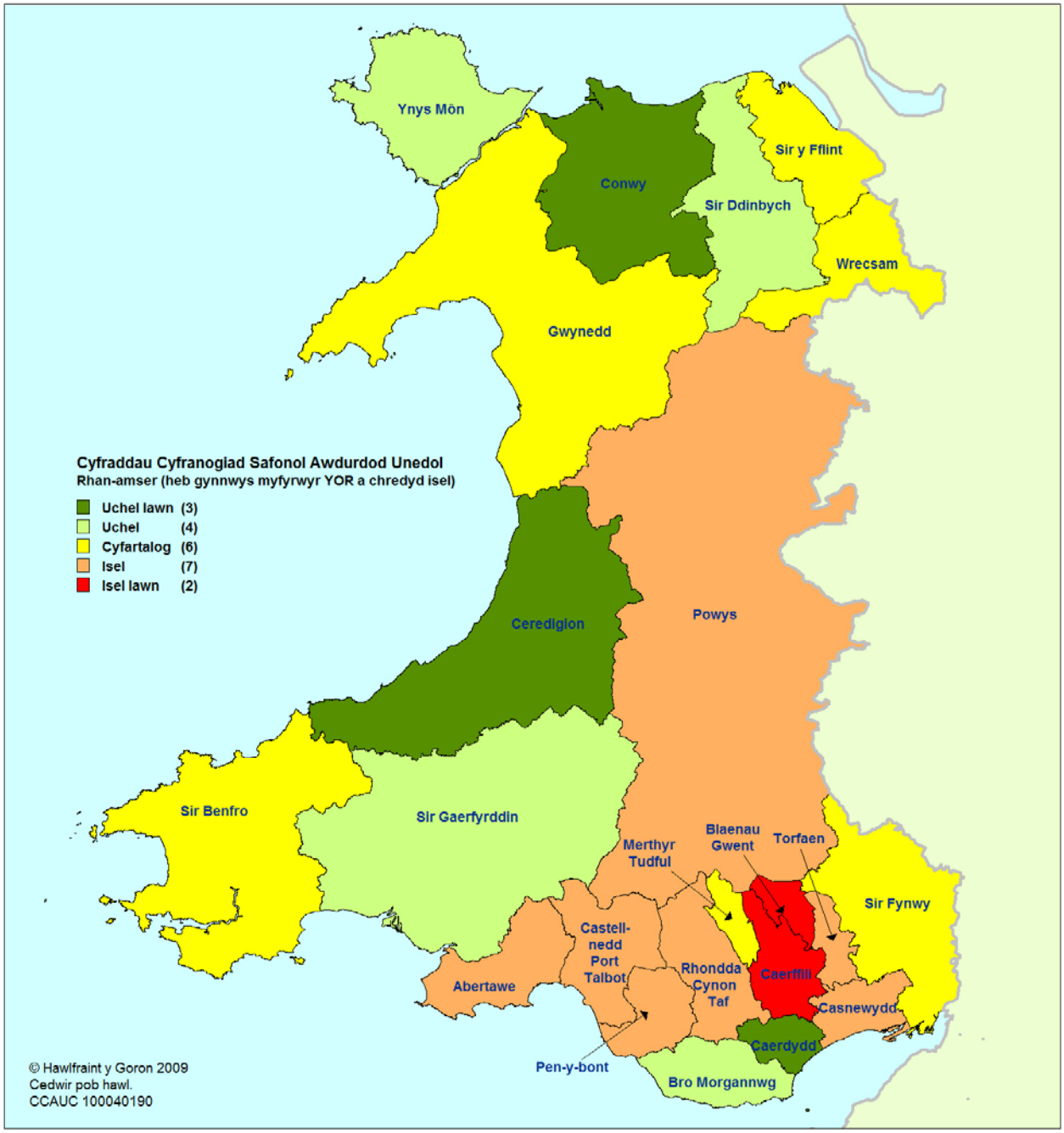

Awdurdod Unedol	Cyfradd Cyfranogiad Safonol	Awdurdod Unedol	Cyfradd Cyfranogiad Safonol
Ynys Môn	18	Castell-nedd Port Talbot	-9
Gwynedd	-4	Pen-y-bont	-9
Conwy	30	Bro Morgannwg	6
Sir Ddinbych	7	Rhondda Cynon Taf	-13
Sir y Fflint	-4	Merthyr Tudful	3
Wrecsam	-2	Caerffili	-22
Powys	-6	Blaenau Gwent	-23
Ceredigion	55	Torfaen	-19
Sir Benfro	-3	Sir Fynwy	0
Sir Gaerfyrddin	11	Casnewydd	-15
Abertawe	-12	Caerdydd	23

Sylwer: Oherwydd talgrynnu, gall y ffigurau yn y tabl hwn roi'r argraff bod awdurdod unedol yn perthyn i fand gwahanol i'r un a ddangosir ar y map.

Siart 4: Cyfraddau Cyfranogiad Safonol ar gyfer Myfyrwyr AU Cymreig Rhan-amser ym 2006/07 (heb gynnwys myfyrwyr YOR a chredyd isel)

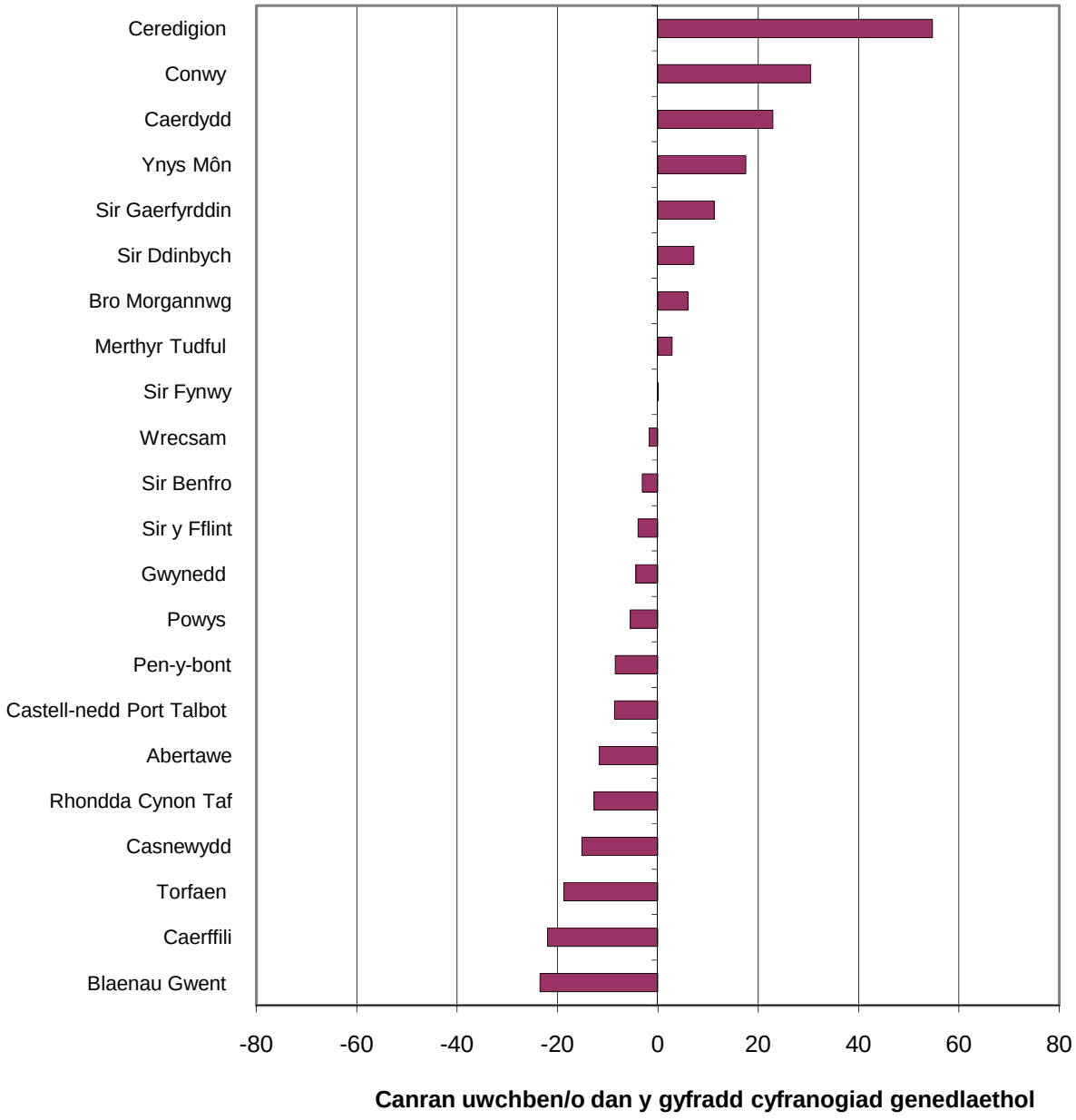

Awdurdod Unedol	Cyfradd Cyfranogiad Safonol	Awdurdod Unedol	Cyfradd Cyfranogiad Safonol
Ynys Môn	18	Castell-nedd Port Talbot	-9
Gwynedd	-4	Pen-y-bont	-9
Conwy	30	Bro Morgannwg	6
Sir Ddinbych	7	Rhondda Cynon Taf	-13
Sir y Fflint	-4	Merthyr Tudful	3
Wrecsam	-2	Caerffili	-22
Powys	-6	Blaenau Gwent	-23
Ceredigion	55	Torfaen	-19
Sir Benfro	-3	Sir Fynwy	0
Sir Gaerfyrddin	11	Casnewydd	-15
Abertawe	-12	Caerdydd	23

Map 5: Cyfraddau Cyfranogiad Safonol ar gyfer Myfyrwyr AU Cymreig Amser-llawn ym 2006/07 (israddedigion sydd o dan 25 mlwydd oed)

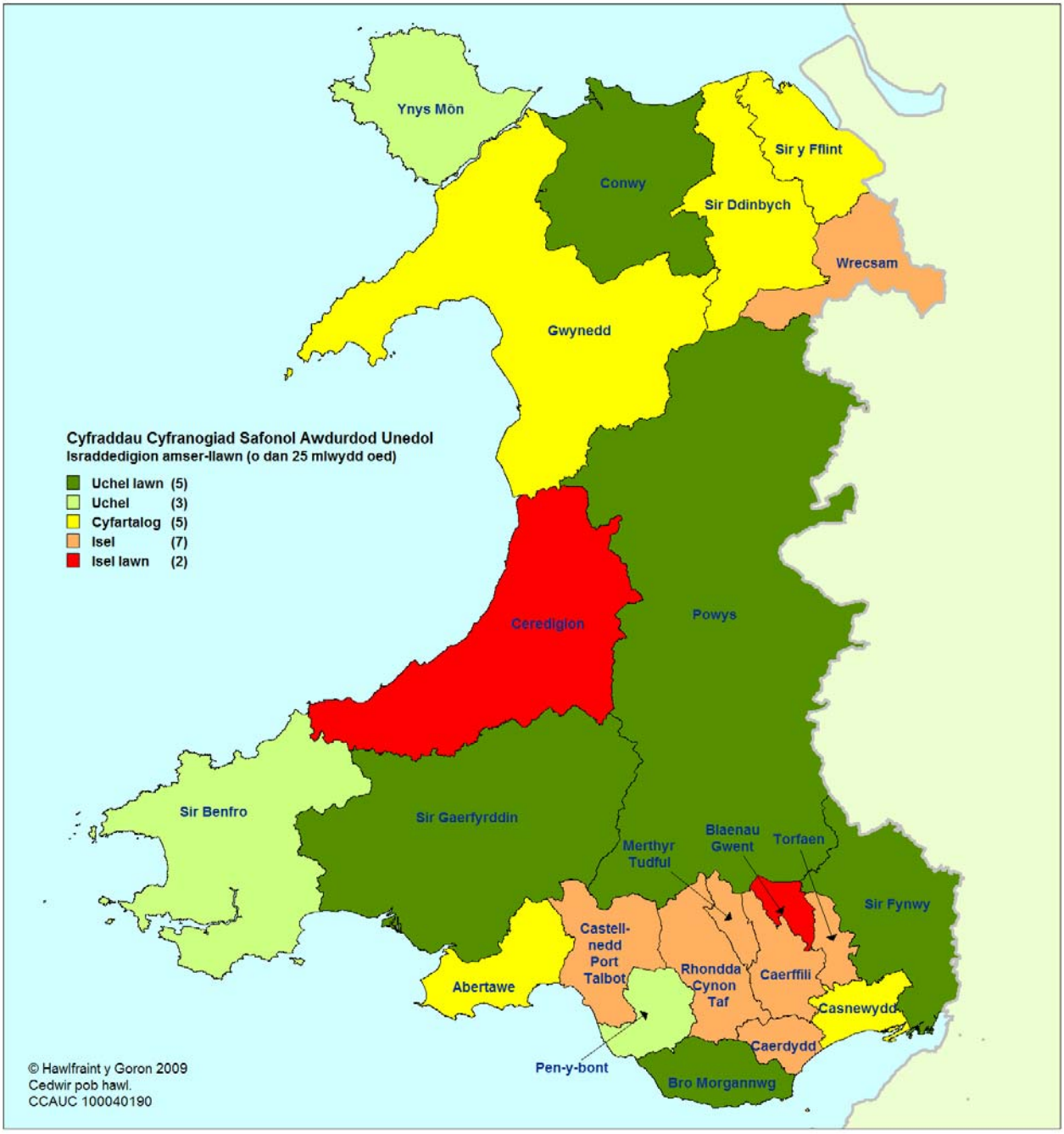

Awdurdod Unedol	Cyfradd Cyfranogiad Safonol	Awdurdod Unedol	Cyfradd Cyfranogiad Safonol
Ynys Môn	13	Castell-nedd Port Talbot	-14
Gwynedd	-3	Pen-y-bont	18
Conwy	24	Bro Morgannwg	31
Sir Ddinbych	4	Rhondda Cynon Taf	-8
Sir y Fflint	1	Merthyr Tudful	-8
Wrecsam	-11	Caerffili	-18
Powys	32	Blaenau Gwent	-36
Ceredigion	-26	Torfaen	-15
Sir Benfro	18	Sir Fynwy	45
Sir Gaerfyrddin	23	Casnewydd	3
Abertawe	-2	Caerdydd	-17

Sylwer: Oherwydd talgrynnu, gall y ffigurau yn y tabl hwn roi'r argraff bod awdurdod unedol yn perthyn i fand gwahanol i'r un a ddangosir ar y map.

Siart 5: Cyfraddau Cyfranogiad Safonol ar gyfer Myfyrwyr AU Cymreig Amser-llawn ym 2006/07 (israddedigion sydd o dan 25 mlwydd oed)

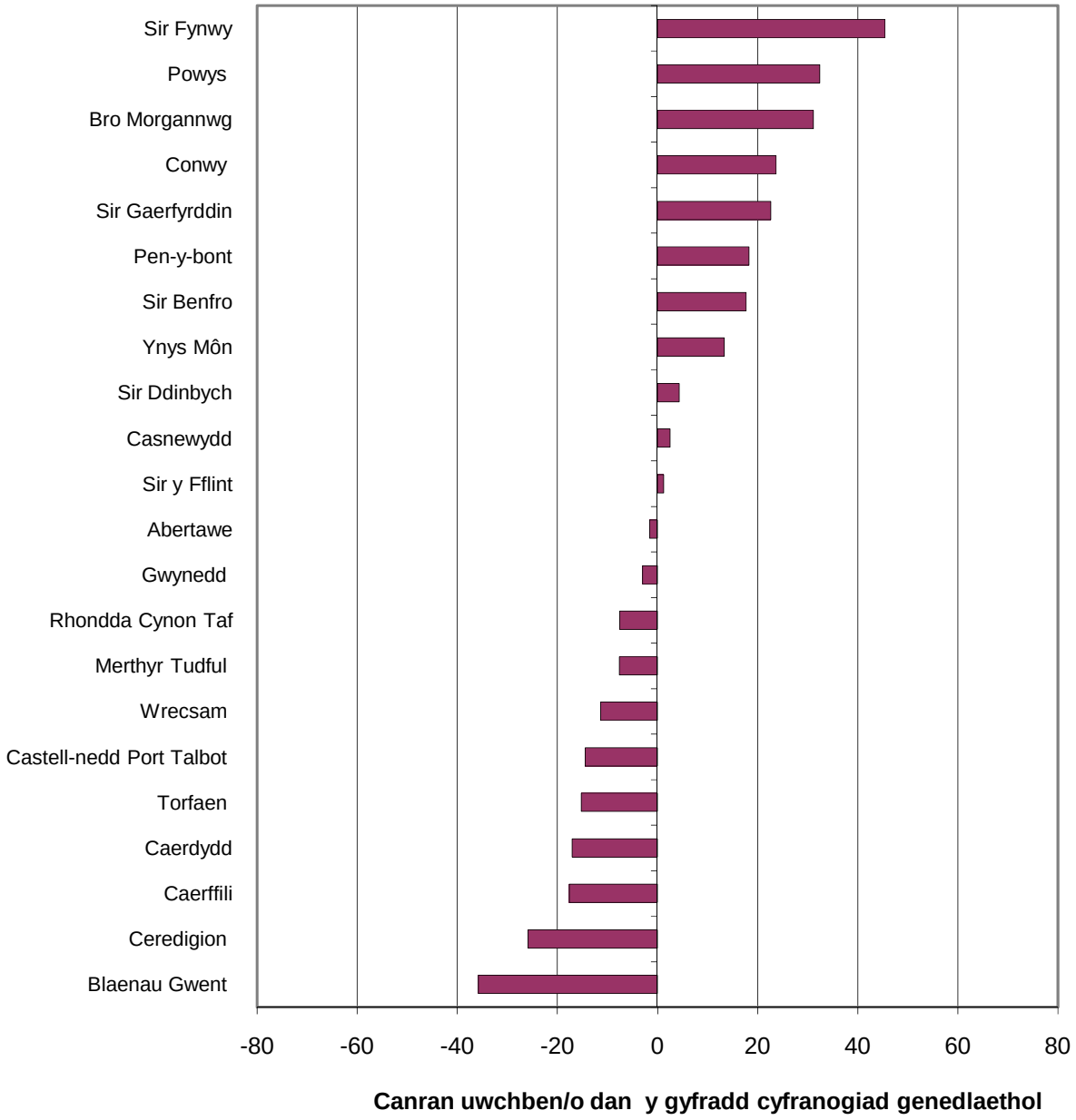

Awdurdod Unedol	Cyfradd Cyfranogiad Safonol	Awdurdod Unedol	Cyfradd Cyfranogiad Safonol
Ynys Môn	13	Castell-nedd Port Talbot	-14
Gwynedd	-3	Pen-y-bont	18
Conwy	24	Bro Morgannwg	31
Sir Ddinbych	4	Rhondda Cynon Taf	-8
Sir y Fflint	1	Merthyr Tudful	-8
Wrecsam	-11	Caerffili	-18
Powys	32	Blaenau Gwent	-36
Ceredigion	-26	Torfaen	-15
Sir Benfro	18	Sir Fynwy	45
Sir Gaerfyrddin	23	Casnewydd	3
Abertawe	-2	Caerdydd	-17

Map 6: Cyfraddau Cyfranogiad Safonol ar gyfer Myfyrwyr AU Cymreig Amser-llawn ym 2006/07 (israddedigion sy'n 25 mlwydd oed neu drosodd)

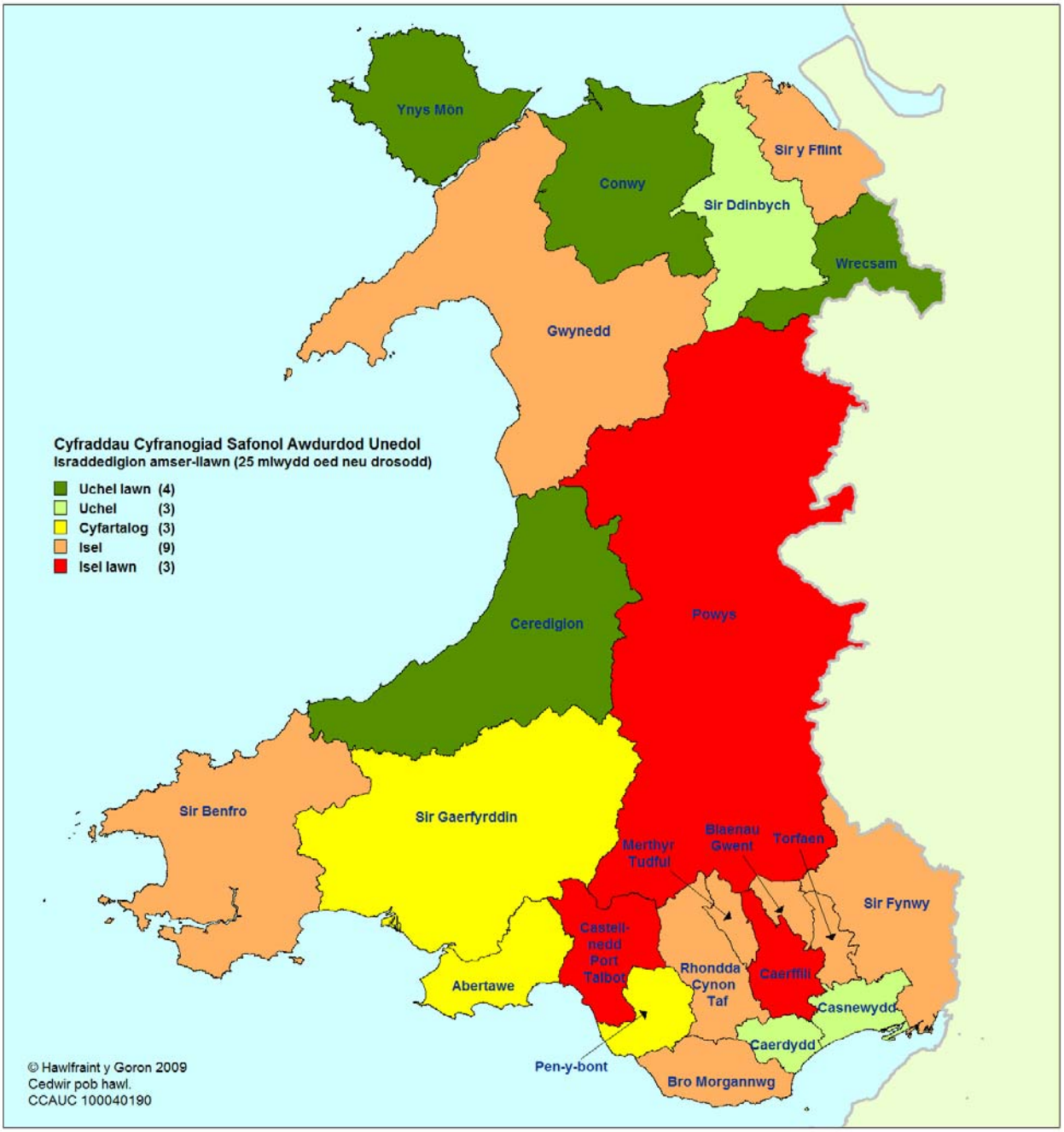

Awdurdod Unedol	Cyfradd Cyfranogiad Safonol	Awdurdod Unedol	Cyfradd Cyfranogiad Safonol
Ynys Môn	21	Castell-nedd Port Talbot	-21
Gwynedd	-9	Pen-y-bont	-4
Conwy	32	Bro Morgannwg	-9
Sir Ddinbych	17	Rhondda Cynon Taf	-9
Sir y Fflint	-7	Merthyr Tudful	-13
Wrecsam	27	Caerffili	-22
Powys	-24	Blaenau Gwent	-14
Ceredigion	25	Torfaen	-13
Sir Benfro	-18	Sir Fynwy	-11
Sir Gaerfyrddin	3	Casnewydd	9
Abertawe	5	Caerdydd	18

Sylwer: Oherwydd talgrynnu, gall y ffigurau yn y tabl hwn roi'r argraff bod awdurdod unedol yn perthyn i fand gwahanol i'r un a ddangosir ar y map.

Siart 6: Cyfraddau Cyfranogiad Safonol ar gyfer Myfyrwyr AU Cymreig Amser-llawn ym 2006/07 (israddedigion sy'n 25 mlwydd oed neu drosodd)

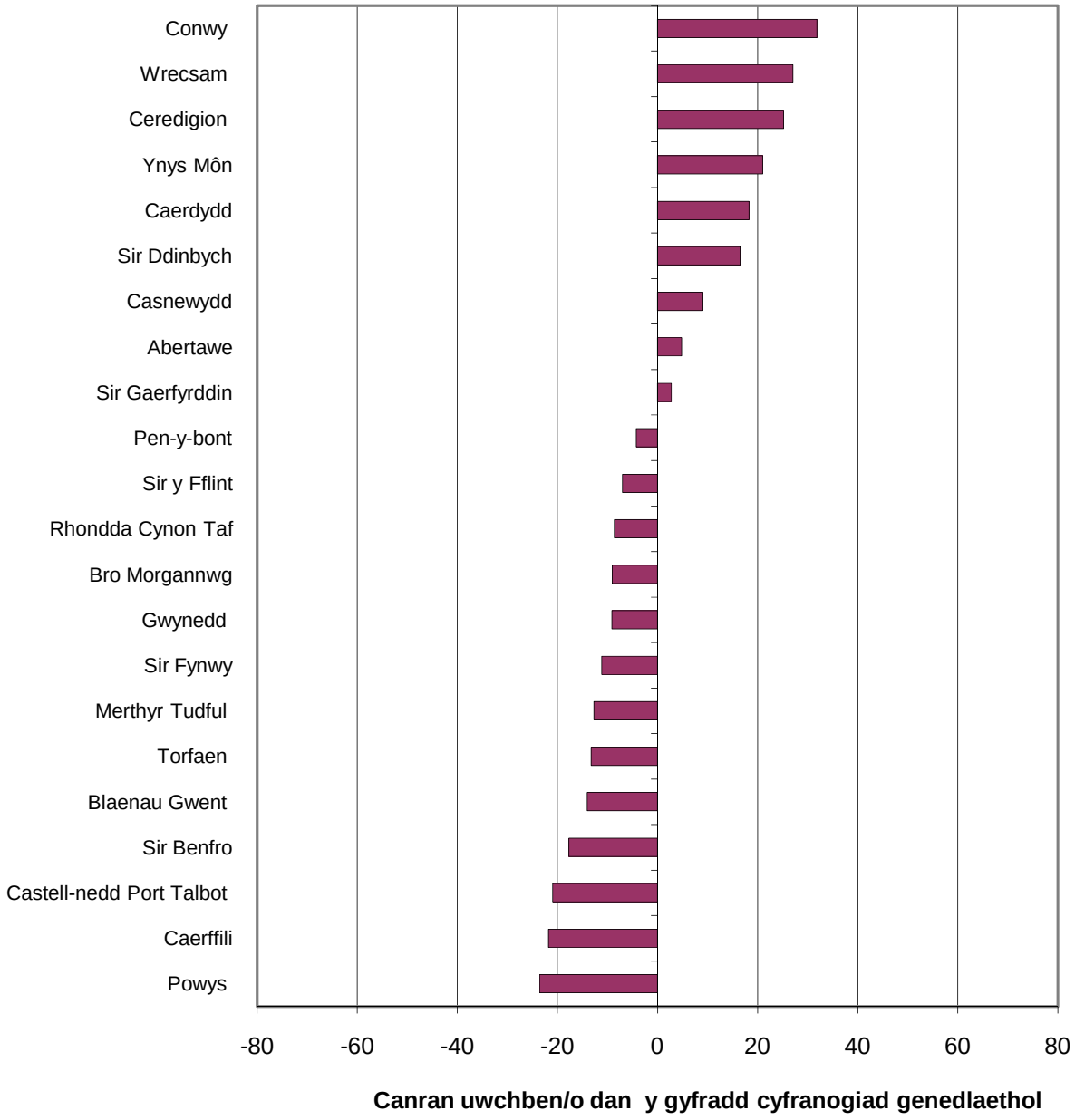

Awdurdod Unedol	Cyfradd Cyfranogiad Safonol	Awdurdod Unedol	Cyfradd Cyfranogiad Safonol
Ynys Môn	21	Castell-nedd Port Talbot	-21
Gwynedd	-9	Pen-y-bont	-4
Conwy	32	Bro Morgannwg	-9
Sir Ddinbych	17	Rhondda Cynon Taf	-9
Sir y Fflint	-7	Merthyr Tudful	-13
Wrecsam	27	Caerffili	-22
Powys	-24	Blaenau Gwent	-14
Ceredigion	25	Torfaen	-13
Sir Benfro	-18	Sir Fynwy	-11
Sir Gaerfyrddin	3	Casnewydd	9
Abertawe	5	Caerdydd	18

Map 7: Cyfraddau Cyfranogiad Safonol ar gyfer Myfyrwyr (Gwryw) AU Cymreig ym 2006/07

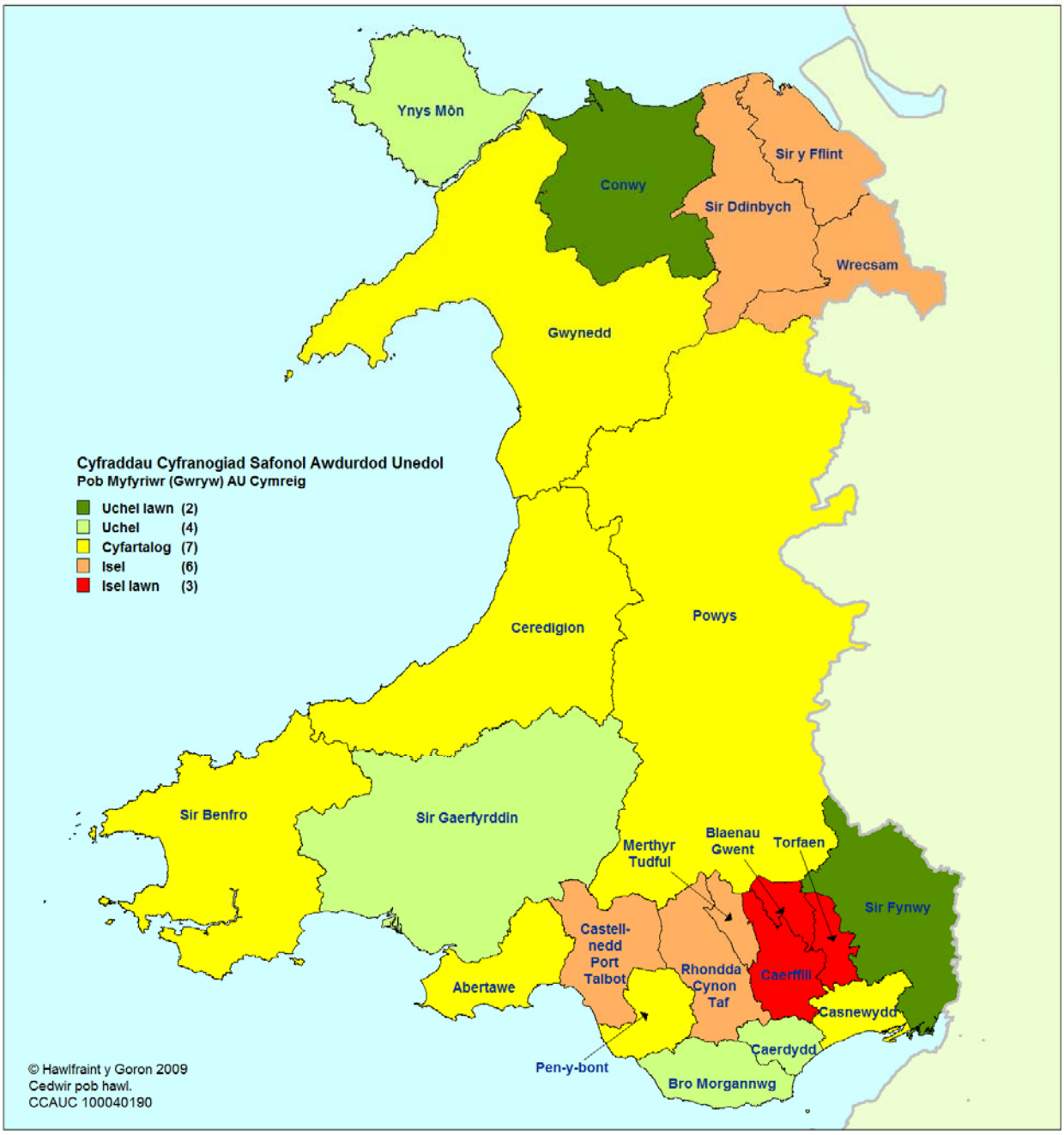

Awdurdod Unedol	Cyfradd Cyfranogiad Safonol	Awdurdod Unedol	Cyfradd Cyfranogiad Safonol
Ynys Môn	17	Castell-nedd Port Talbot	-9
Gwynedd	4	Pen-y-bont	4
Conwy	21	Bro Morgannwg	19
Sir Ddinbych	-6	Rhondda Cynon Taf	-11
Sir y Fflint	-13	Merthyr Tudful	-11
Wrecsam	-17	Caerffili	-22
Powys	-3	Blaenau Gwent	-36
Ceredigion	5	Torfaen	-22
Sir Benfro	-2	Sir Fynwy	20
Sir Gaerfyrddin	11	Casnewydd	0
Abertawe	3	Caerdydd	18

Sylwer: Oherwydd talgrynnu, gall y ffigurau yn y tabl hwn roi'r argraff bod awdurdod unedol yn perthyn i fand gwahanol i'r un a ddangosir ar y map.

Siart 7: Cyfraddau Cyfranogiad Safonol ar gyfer Myfyrwyr (Gwryw) AU Cymreig ym 2006/07

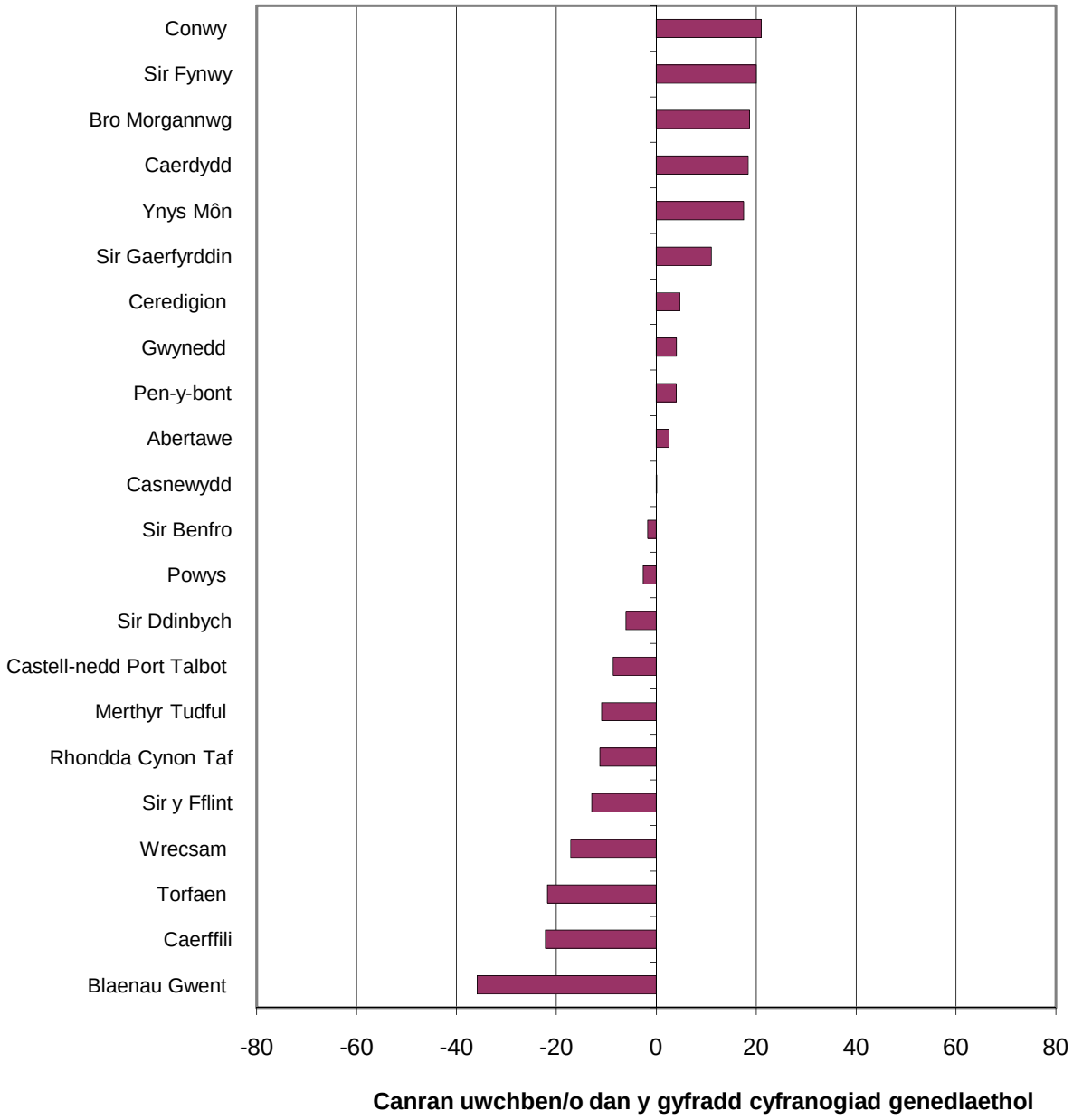

Awdurdod Unedol	Cyfradd Cyfranogiad Safonol	Awdurdod Unedol	Cyfradd Cyfranogiad Safonol
Ynys Môn	17	Castell-nedd Port Talbot	-9
Gwynedd	4	Pen-y-bont	4
Conwy	21	Bro Morgannwg	19
Sir Ddinbych	-6	Rhondda Cynon Taf	-11
Sir y Fflint	-13	Merthyr Tudful	-11
Wrecsam	-17	Caerffili	-22
Powys	-3	Blaenau Gwent	-36
Ceredigion	5	Torfaen	-22
Sir Benfro	-2	Sir Fynwy	20
Sir Gaerfyrddin	11	Casnewydd	0
Abertawe	3	Caerdydd	18

Map 8: Cyfraddau Cyfranogiad Safonol ar gyfer Myfyrwyr (Benyw) AU Cymreig ym 2006/07

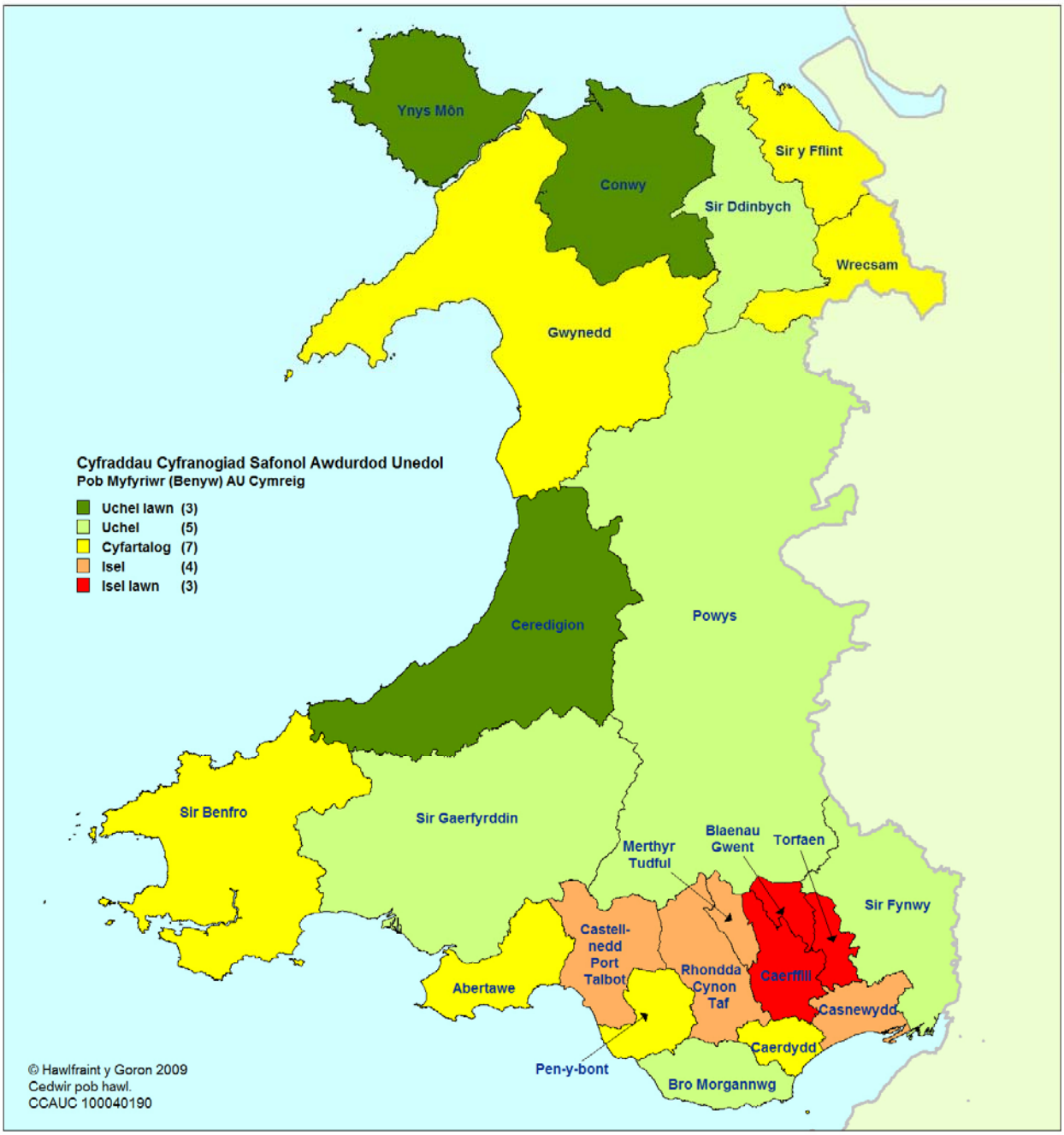

Awdurdod Unedol	Cyfradd Cyfranogiad Safonol	Awdurdod Unedol	Cyfradd Cyfranogiad Safonol
Ynys Môn	34	Castell-nedd Port Talbot	-15
Gwynedd	4	Pen-y-bont	-2
Conwy	31	Bro Morgannwg	10
Sir Ddinbych	9	Rhondda Cynon Taf	-14
Sir y Fflint	-4	Merthyr Tudful	-6
Wrecsam	-3	Caerffili	-22
Powys	14	Blaenau Gwent	-28
Ceredigion	26	Torfaen	-20
Sir Benfro	1	Sir Fynwy	17
Sir Gaerfyrddin	19	Casnewydd	-8
Abertawe	-3	Caerdydd	1

Sylwer: Oherwydd talgrynnu, gall y ffigurau yn y tabl hwn roi'r argraff bod awdurdod unedol yn perthyn i fand gwahanol i'r un a ddangosir ar y map.

Siart 8: Cyfraddau Cyfranogiad Safonol ar gyfer Myfyrwyr (Benyw) AU Cymreig ym 2006/07

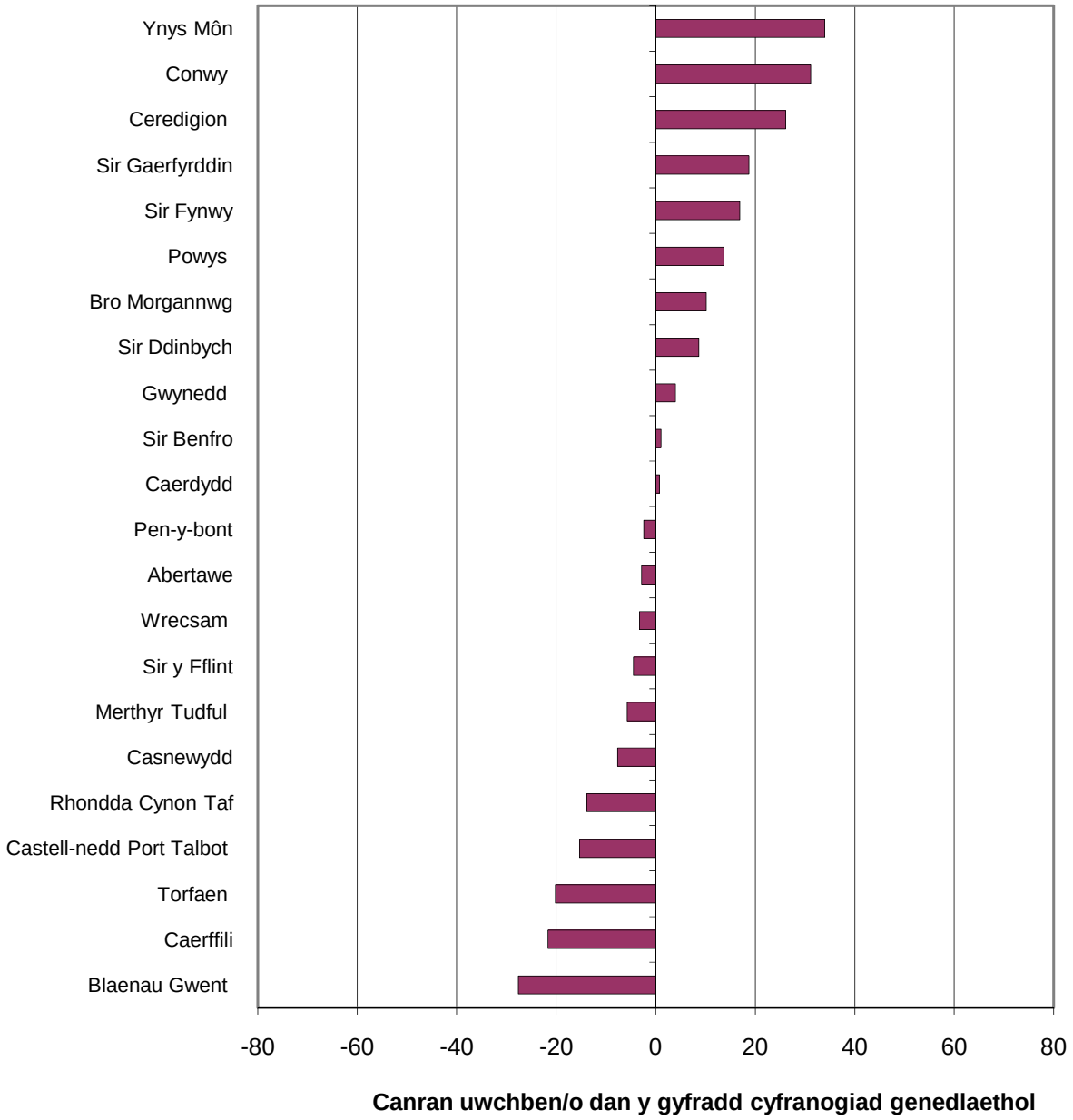

Awdurdod Unedol	Cyfradd Cyfranogiad Safonol	Awdurdod Unedol	Cyfradd Cyfranogiad Safonol
Ynys Môn	34	Castell-nedd Port Talbot	-15
Gwynedd	4	Pen-y-bont	-2
Conwy	31	Bro Morgannwg	10
Sir Ddinbych	9	Rhondda Cynon Taf	-14
Sir y Fflint	-4	Merthyr Tudful	-6
Wrecsam	-3	Caerffili	-22
Powys	14	Blaenau Gwent	-28
Ceredigion	26	Torfaen	-20
Sir Benfro	1	Sir Fynwy	17
Sir Gaerfyrddin	19	Casnewydd	-8
Abertawe	-3	Caerdydd	1

Adran 2

Cymhariaeth mewn Cyfraddau Cyfranogiad Safonol ar gyfer pob Awdurdod Unedol yn ôl oed, modd astudio a rhyw yn 2006/07

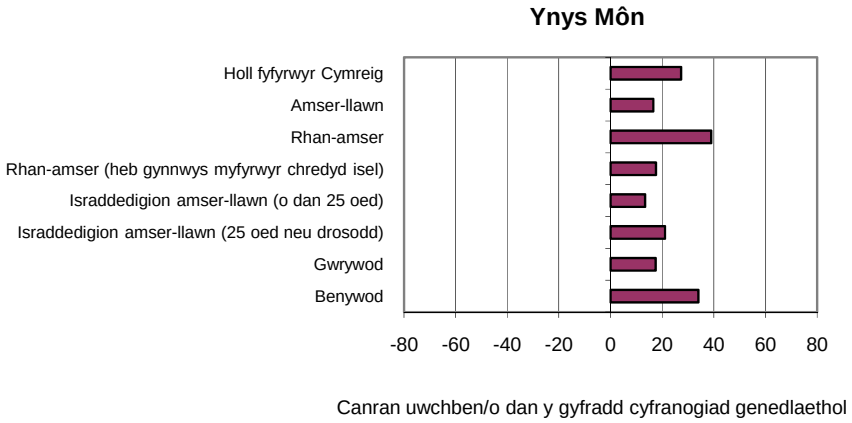

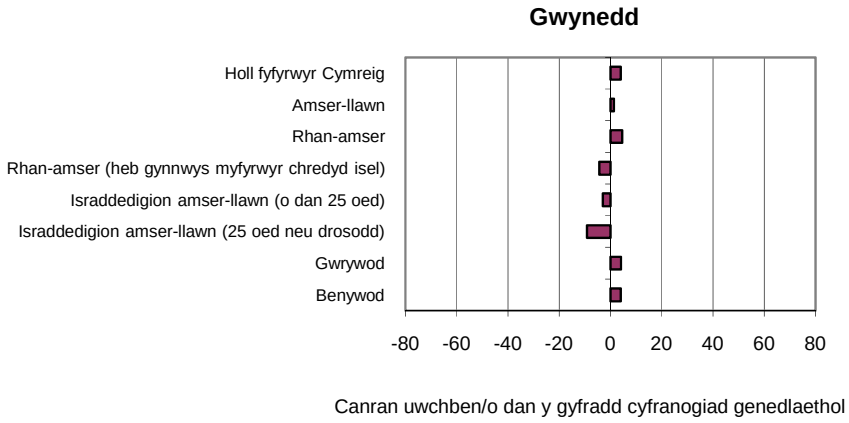

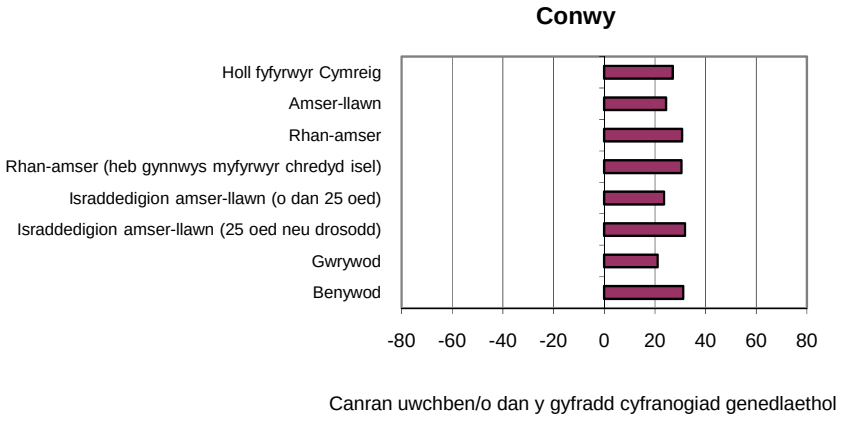

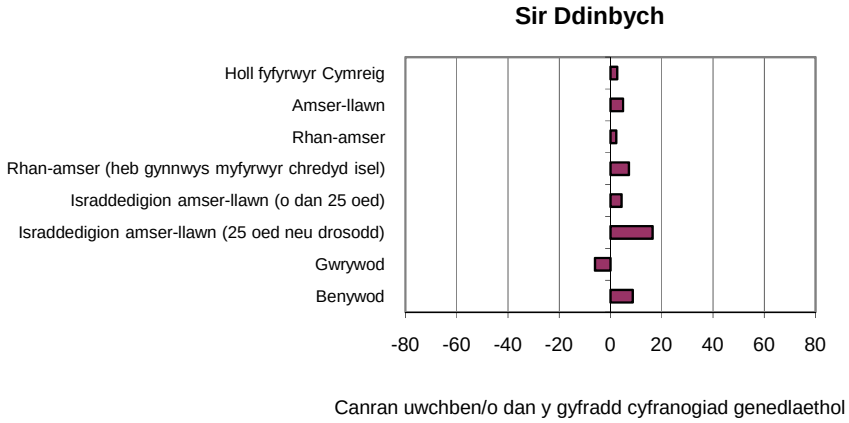

Awdurdod Undedol	Holl fyfyrwyr Cymreig	Amser-llawn (heb gynnwys myfyrwyr YOR)	Rhan-amser (heb gynnwys myfyrwyr YOR)	Rhan-amser (heb gynnwys myfyrwyr YOR a chredyd isel)	Israddedigion Amser-llawn (o dan 25 oed)	Israddedigion Amser-llawn (25 oed neu drosodd)	Gwrywod	Benywod
Ynys Môn	27	17	39	18	13	21	17	34
Gwynedd	4	1	5	-4	-3	-9	4	4
Conwy	27	24	31	30	24	32	21	31
Sir Ddinbych	3	5	2	7	4	17	-6	9

Cymhariaeth mewn Cyfraddau Cyfranogiad Safonol ar gyfer pob Awdurdod Unedol yn ôl oed, modd astudio a rhyw yn 2006/07

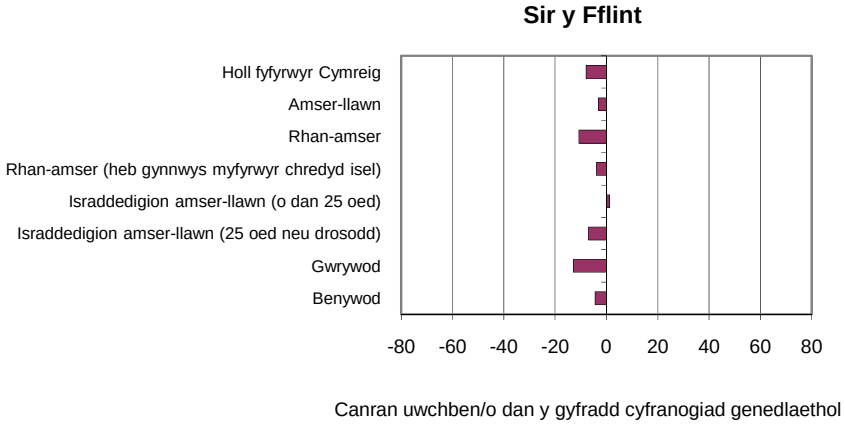

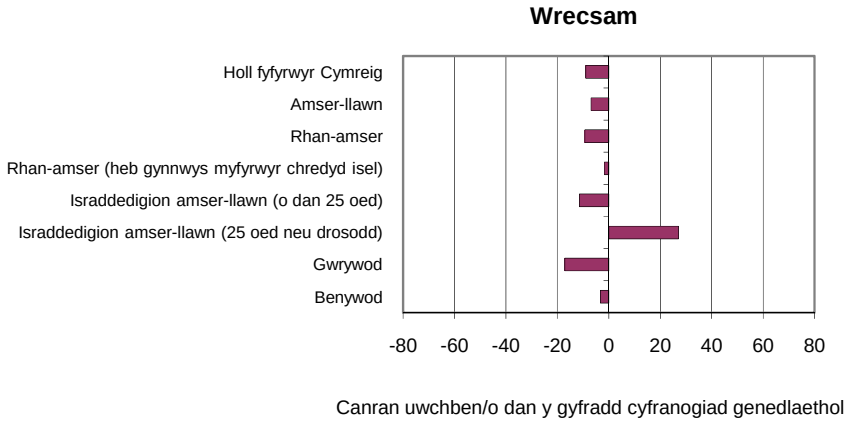

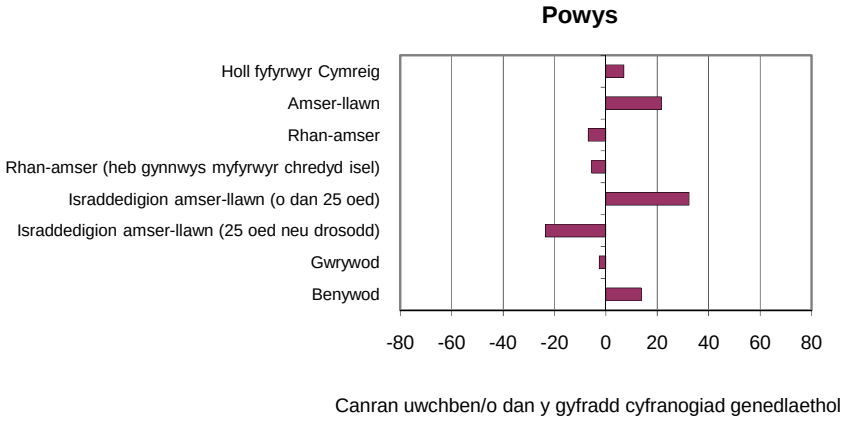

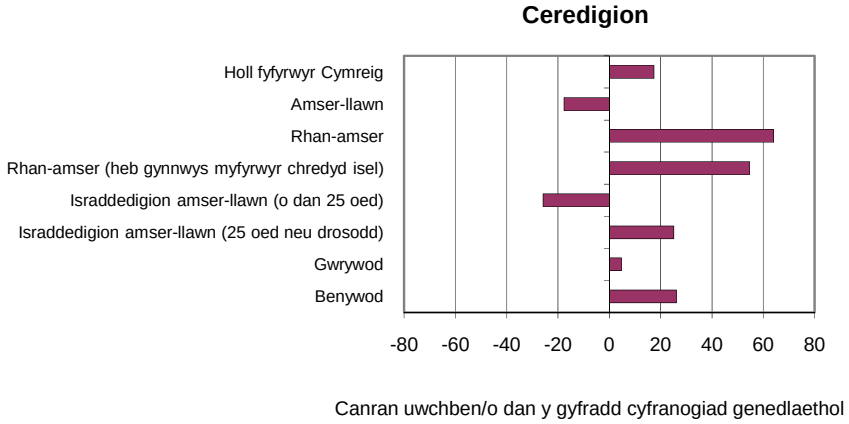

Awdurdod Undedol	Holl fyfyrwyr Cymreig	Amser-llawn (heb gynnwys myfyrwyr YOR)	Rhan-amser (heb gynnwys myfyrwyr YOR)	Rhan-amser (heb gynnwys myfyrwyr YOR a chredyd isel)	Israddedigion Amser-llawn (o dan 25 oed)	Israddedigion Amser-llawn (25 oed neu drosodd)	Gwrywod	Benywod
Sir y Fflint	-8	-3	-11	-4	1	-7	-13	-4
Wrecsam	-9	-7	-9	-2	-11	27	-17	-3
Powys	7	22	-7	-6	32	-24	-3	14
Ceredigion	17	-18	64	55	-26	25	5	26

Cymhariaeth mewn Cyfraddau Cyfranogiad Safonol ar gyfer pob Awdurdod Unedol yn ôl oed, modd astudio a rhyw yn 2006/07

Sir Benfro

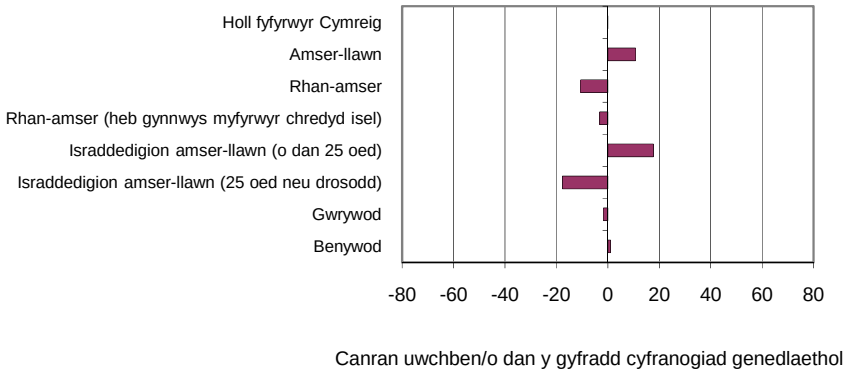

Sir Gaerfyrddin

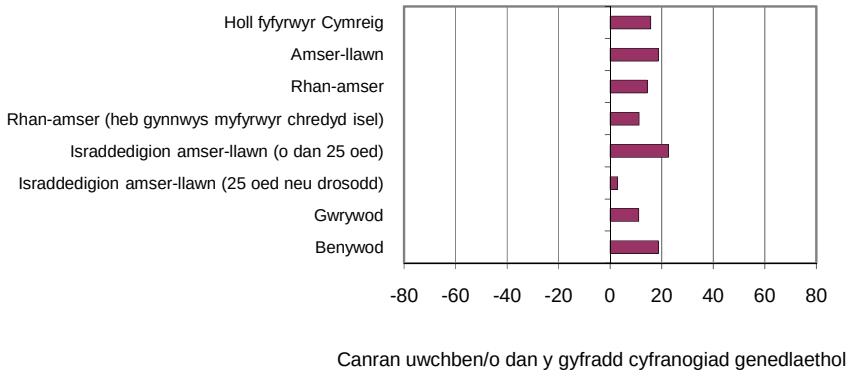

Abertawe

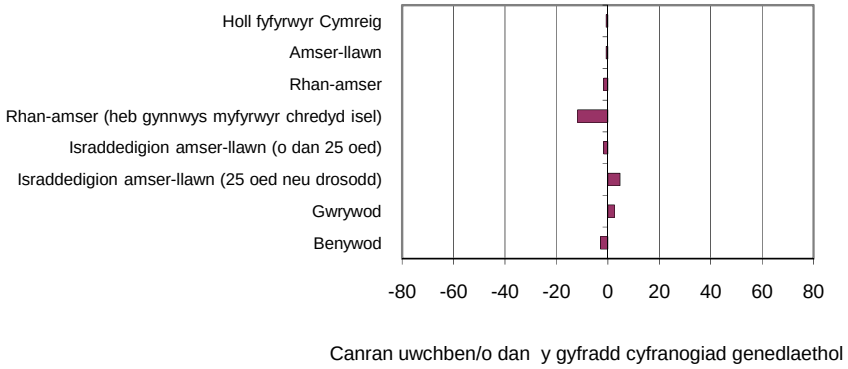

Castell-nedd Port Talbot

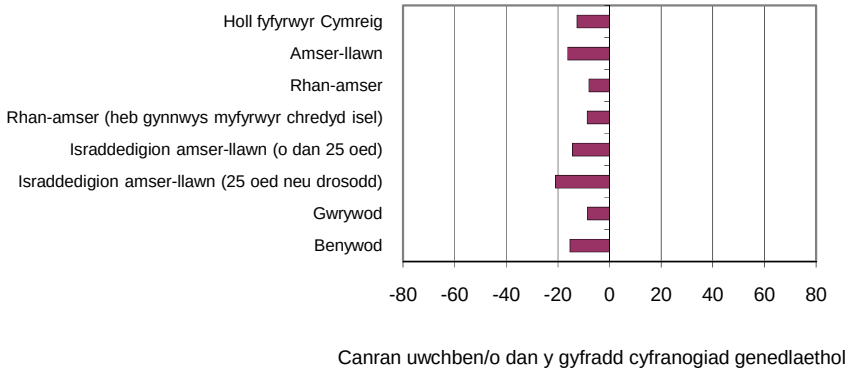

Awdurdod Undedol	Holl fyfyrwyr Cymreig	Amser-llawn (heb gynnwys myfyrwyr YOR)	Rhan-amser (heb gynnwys myfyrwyr YOR)	Rhan-amser (heb gynnwys myfyrwyr YOR a chredyd isel)	Israddedigion Amser-llawn (o dan 25 oed)	Israddedigion Amser-llawn (25 oed neu drosodd)	Gwrywod	Benywod
Sir Benfro	0	11	-10	-3	18	-18	-2	1
Sir Gaerfyrddin	16	19	14	11	23	3	11	19
Abertawe	-1	-1	-2	-12	-2	5	3	-3
Castell-nedd Port Talbot	-13	-16	-8	-9	-14	-21	-9	-15

Cymhariaeth mewn Cyfraddau Cyfranogiad Safonol ar gyfer pob Awdurdod Unedol yn ôl oed, modd astudio a rhyw yn 2006/07

Pen-y-bont

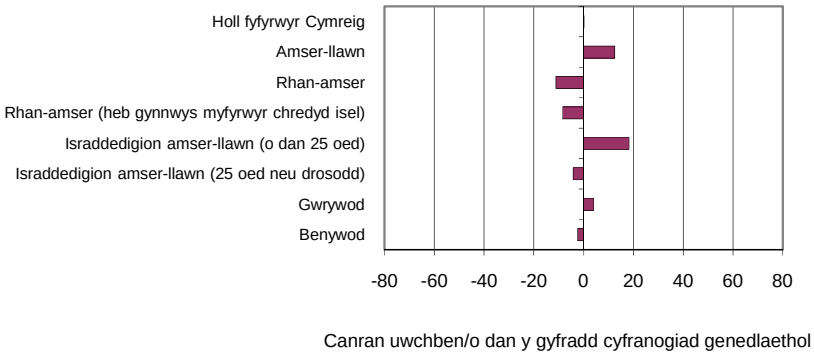

Bro Morgannwg

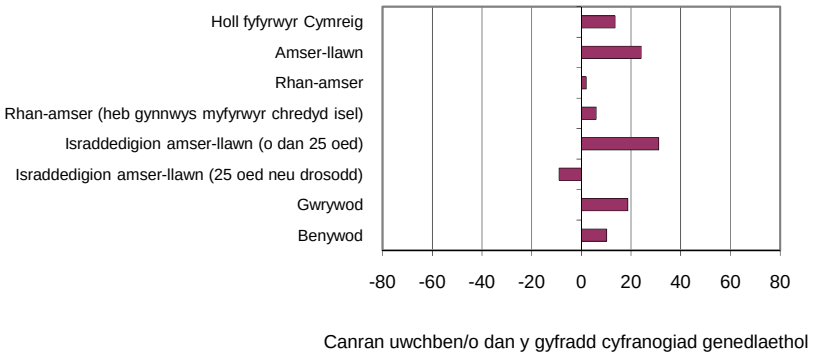

Rhondda Cynon Taf

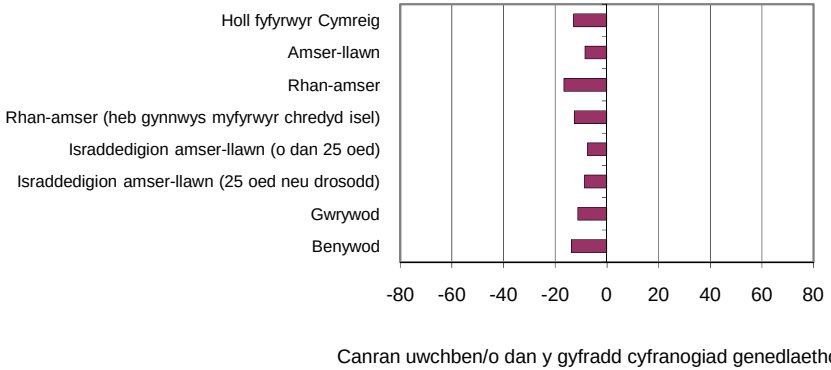

Merthyr Tudful

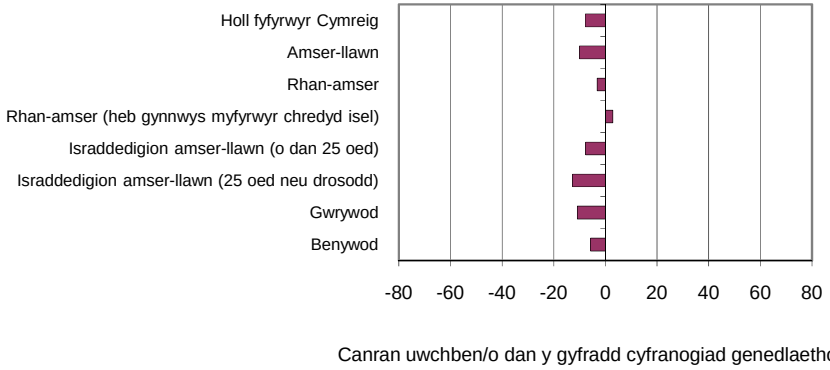

Awdurdod Unedol	Holl fyfyrwyr Cymreig	Amser-llawn (heb gynnwys myfyrwyr YOR)	Rhan-amser (heb gynnwys myfyrwyr YOR)	Rhan-amser (heb gynnwys myfyrwyr YOR a chredyd isel)	Israddedigion Amser-llawn (o dan 25 oed)	Israddedigion Amser-llawn (25 oed neu drosodd)	Gwrywod	Benywod
Pen-y-bont	0	13	-11	-9	18	-4	4	-2
Bro Morgannwg	14	24	2	6	31	-9	19	10
Rhondda Cynon Taf	-13	-8	-17	-13	-8	-9	-11	-14
Merthyr Tudful	-8	-10	-3	3	-8	-13	-11	-6

Cymhariaeth mewn Cyfraddau Cyfranogiad Safonol ar gyfer pob Awdurdod Unedol yn ôl oed, modd astudio a rhyw yn 2006/07

Caerffili

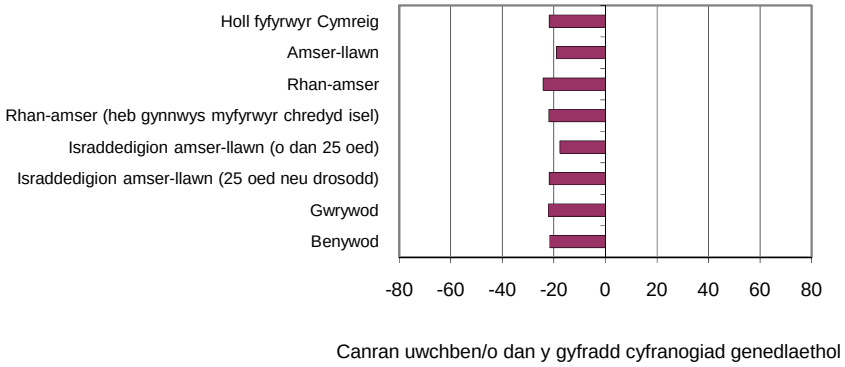

Blaenau Gwent

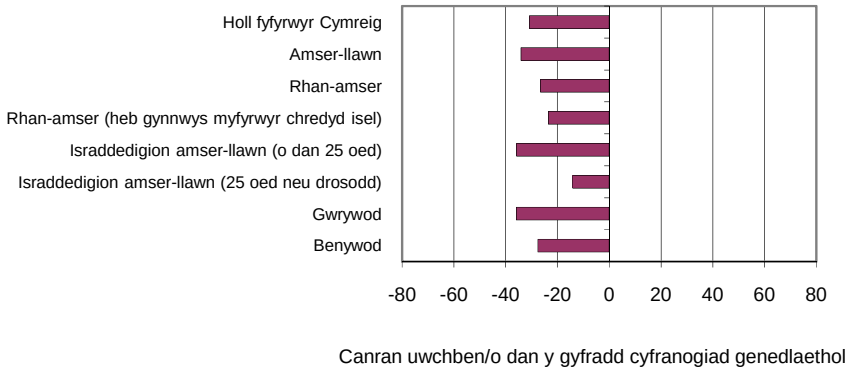

Torfaen

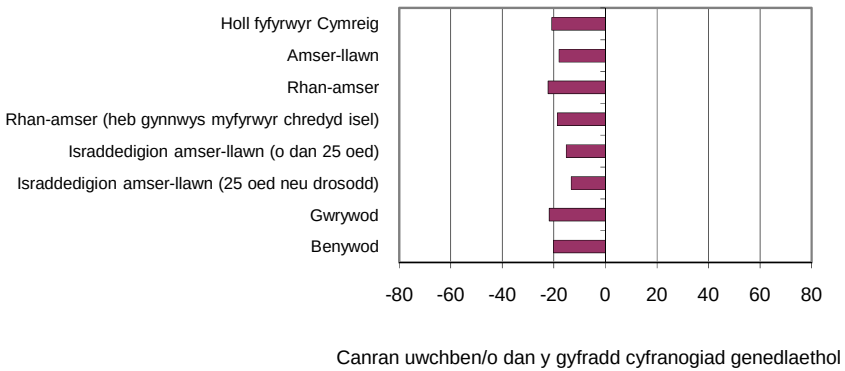

Sir Fynwy

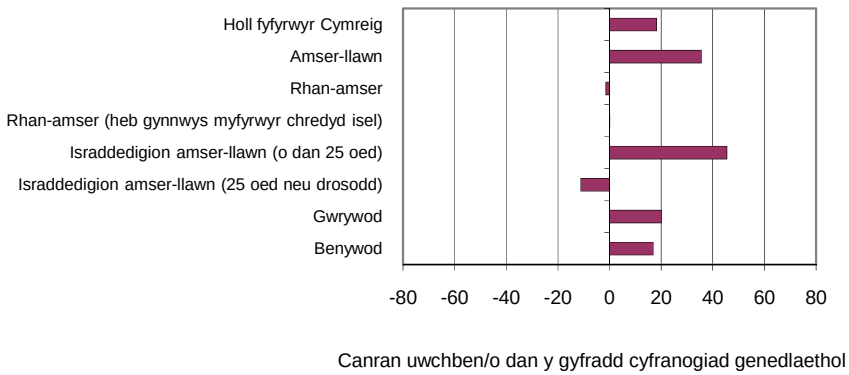

Awdurdod Unedol	Holl fyfyrwyr Cymreig	Amser-llawn (heb gynnwys myfyrwyr YOR)	Rhan-amser (heb gynnwys myfyrwyr YOR)	Rhan-amser (heb gynnwys myfyrwyr YOR a chredyd isel)	Israddedigion Amser-llawn (o dan 25 oed)	Israddedigion Amser-llawn (25 oed neu drosodd)	Gwrywod	Benywod
Caerffili	-22	-19	-24	-22	-18	-22	-22	-22
Blaenau Gwent	-31	-34	-27	-23	-36	-14	-36	-28
Torfaen	-21	-18	-22	-19	-15	-13	-22	-20
Sir Fynwy	18	36	-1	0	45	-11	20	17

Cymhariaeth mewn Cyfraddau Cyfranogiad Safonol ar gyfer pob Awdurdod Unedol yn ôl oed, modd astudio a rhyw yn 2006/07

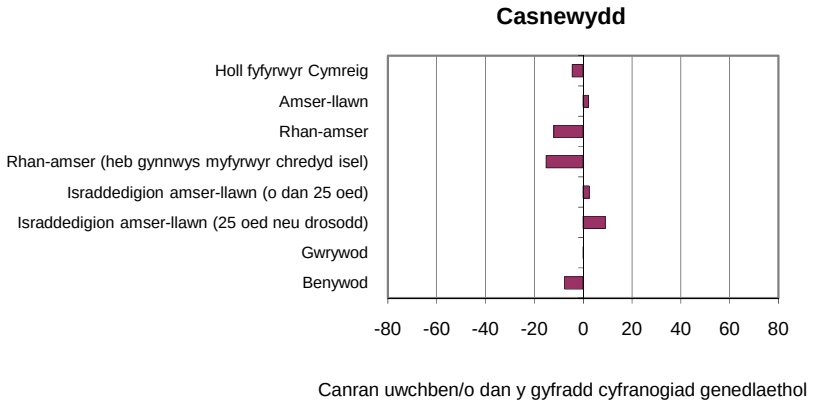

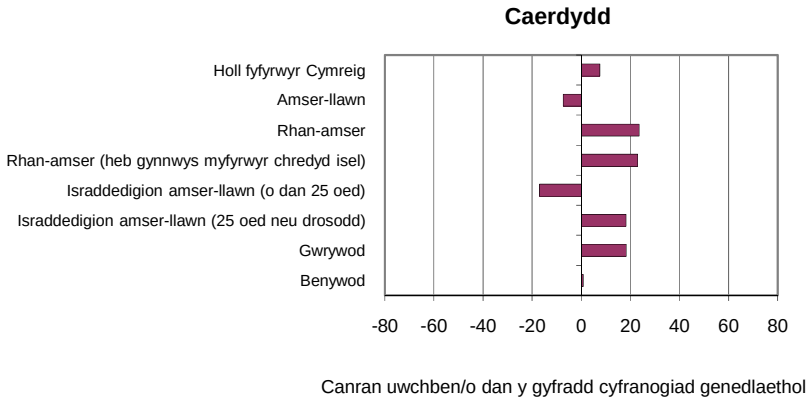

Awdurdod Unedol	Holl fyfyrwyr Cymreig	Amser-llawn (heb gynnwys myfyrwyr YOR)	Rhan-anser (heb gynnwys myfyrwyr YOR)	Rhan-anser (heb gynnwys myfyrwyr YOR a chredyd isel)	Israddedigion Amser-llawn (o dan 25 oed)	Israddedigion Amser-llawn (25 oed neu drosodd)	Gwrywod	Benywod
Casnewydd	-5	2	-12	-15	3	9	0	-8
Caerdydd	8	-7	24	23	-17	18	18	1

Adran 3

Cyfraddau cyfranogiad cenedlaethol ar gyfer myfyrwyr o Gymru yn ôl rhyw ar gyfer grwpiau oedran penodol 2001/02 – 2006/07

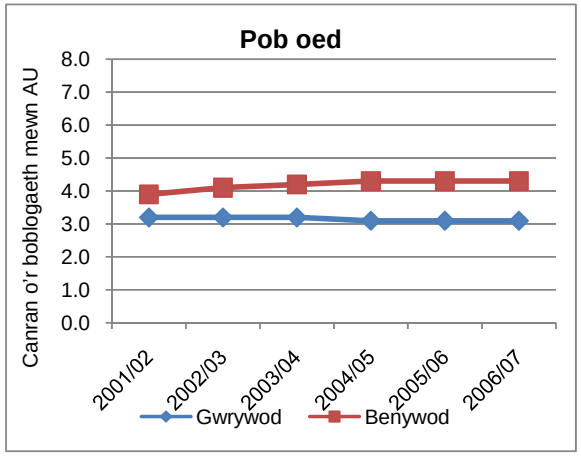

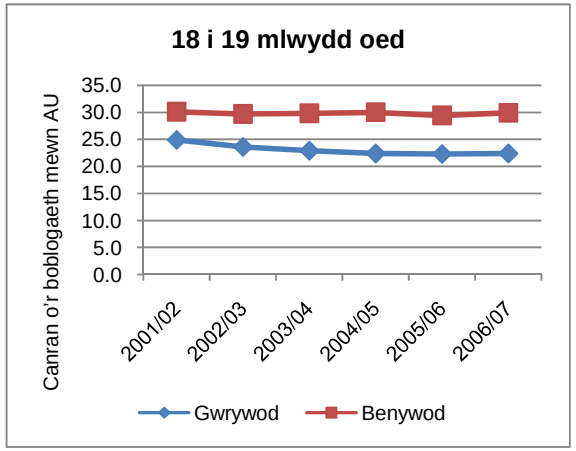

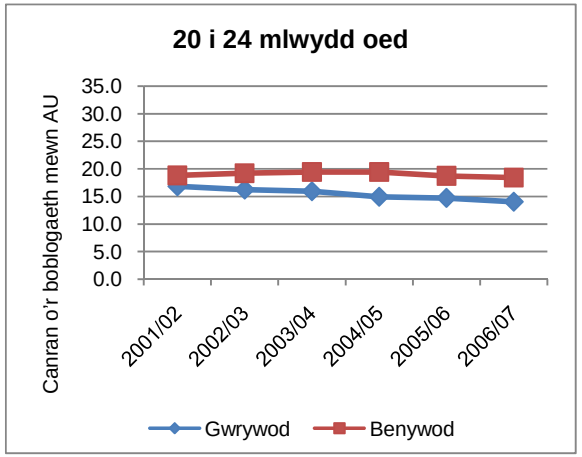

Gwahaniaeth mewn cyfraddau cyfranogiad cenedlaethol ar gyfer myfyrwyr o Gymru yn ôl rhyw ar gyfer grwpiau oedran penodol 2001/02 – 2006/07

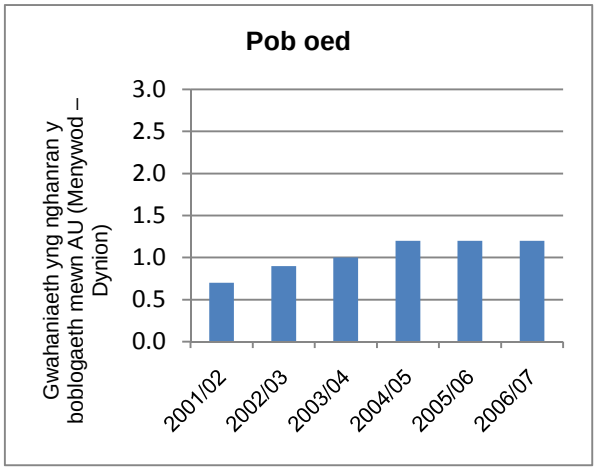

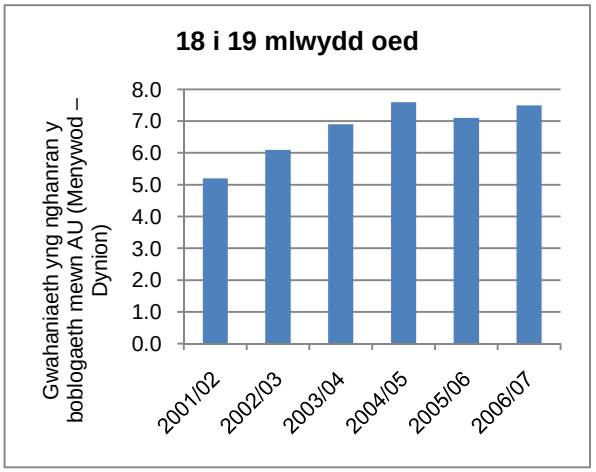

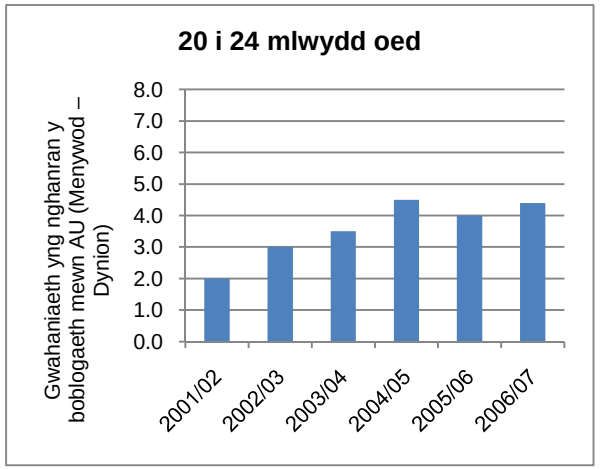

Blwyddyn	Pob oed			18 i 19 mlwydd oed			20 i 24 mlwydd oed		
	Gwrywod	Benywod	Gwahaniaeth	Gwrywod	Benywod	Gwahaniaeth	Gwrywod	Benywod	Gwahaniaeth
2001/02	3.2	3.9	0.7	24.9	30.1	5.2	16.8	18.8	2.0
2002/03	3.2	4.1	0.9	23.6	29.7	6.1	16.2	19.2	3.0
2003/04	3.2	4.2	1.0	22.9	29.8	6.9	15.9	19.4	3.5
2004/05	3.1	4.3	1.2	22.4	30.0	7.6	14.9	19.4	4.5
2005/06	3.1	4.3	1.2	22.3	29.4	7.1	14.7	18.7	4.0
2006/07	3.1	4.3	1.2	22.4	29.9	7.5	14.0	18.4	4.4

Atodiadau

Tablau

Tabl 1 : Myfyrwyr Cymreig yn ôl Modd a Lefel Astudio 2006/07

Sefydliadau	Amser-llawn				Rhan-amser				Cyfanswm
	IR (gradd)	IR (arall)	OR (addysgir)	OR (ymchwil)	IR (gradd)	IR (arall)	OR (addysgir)	OR (ymchwil)	
SAUau Cymreig	30,601	2,850	3,439	1,039	3,628	23,977	6,566	725	**72,825**
SAUau y DU (nid-Cymreig)	17,262	869	1,508	614	936	2,153	2,838	277	**26,457**
Prifysgol Agored	0	0	0	2	3,159	2,569	509	22	**6,261**
CABau Cymreig	304	477	0	0	657	2,750	24	0	**4,212**
CABau PF (nid-Cymreig)	82	109	2	0	27	577	72	0	**869**
CYFANSWM	**48,249**	**4,305**	**4,949**	**1,655**	**8,407**	**32,026**	**10,009**	**1,024**	**110,624**

Nodiadau :
1) IR = Israddedigion, OR = Ôl-raddedigion
2) DU = Y Deyrnas Unedig, PF = Prydain Fawr, SAUau = Sefydliadau Addysg Uwch, CABau = Colegau Addysg Bellach

Tabl 2 : Myfyrwyr Cymreig yn ôl Rhyw, Modd Astudio a Grŵp Oedran 2006/07

Sefydliadau	Gwrywod				Benywod				Cyfanswm
	Amser-llawn		Rhan-amser		Amser-llawn		Rhan-amser		
	O dan 25	25 a throsodd	O dan 25	25 a throsodd	O dan 25	25 a throsodd	O dan 25	25 a throsodd	
SAUau Cymreig	12,045	3,111	2,875	9,637	16,206	6,567	3,378	19,006	**72,825**
SAUau y DU (nid-Cymreig)	8,375	817	514	2,129	10,110	951	536	3,025	**26,457**
Prifysgol Agored	0	1	301	2,362	1	0	601	2,995	**6,261**
CABau Cymreig	233	102	370	1,063	236	210	335	1,663	**4,212**
CABau PF (nid-Cymreig)	83	15	61	281	82	13	60	274	**869**
CYFANSWM	**20,736**	**4,046**	**4,121**	**15,472**	**26,635**	**7,741**	**4,910**	**26,963**	**110,624**

Nodiadau :
1) DU = Y Deyrnas Unedig, PF = Prydain Fawr, SAUau = Sefydliadau Addysg Uwch, CABau = Sefydliadau Addysg Bellach
2) Oedran= oedran y myfyriwr ar 31ain Awst 2005
3) Cymerir bod oedrannau anhysbys yn 25 a throsodd

Tabl 3 : Myfyrwyr Cymreig yn ôl Cyfwerthoedd ag Amser Llawn 2006/07

Sefydliadau	Llai na 10% o CALI	Mwy na 10% o CALI	Cyfanswm
SAUau Cymreig	7,303	65,522	**72,825**
SAUau y DU (nid-Cymreig)	519	25,938	**26,457**
Prifysgol Agored	896	5,365	**6,261**
CABau Cymreig	*	4,212	**4,212**
CABau PF (nid-Cymreig)	*	869	**869**
CYFANSWM	**8,718**	**101,906**	**110,624**

Nodiadau :
1) DU = Y Deyrnas Unedig, PF = Prydain Fawr, SAUau = Sefydliadau Addysg Uwch, CABau = Sefydliadau Addysg Bellach
2) CALI = Cyfwerth ag Amser Llawn
3) *CALI ddim ar gael ar gyfer data CAB

Tabl 4 : Myfyrwyr Cymreig yn ôl Cod Post 2006/07

Sefydliadau	Myfyrwyr â Chodau Post Hysbys	Myfyrwyr â Chodau Post Anhysbys	Canran â Chodau Post Anhysbys	Cyfanswm
SAUau Cymreig	72,082	743	**1%**	**72,825**
SAUau y DU (nid-Cymreig)	26,228	229	**1%**	**26,457**
Prifysgol Agored	6,246	15	**0%**	**6,261**
CABau Cymreig	4,089	123	**3%**	**4,212**
CABau PF (nid-Cymreig)	865	4	**0%**	**869**
CYFANSWM	**109,510**	**1,114**	**1%**	**110,624**

Nodyn :
1) Codau post annilys a ddychwelir gan sefydliadau yw codau post anhysbys

Tabl 5 : Cyfraddau Cyfranogiad Cenedlaethol ar gyfer pob Myfyriwr Cymreig 2004/05 – 2006/07

Oedran	Canran o'r Boblogaeth mewn Addysg Uwch								
	2003/04			2004/05			2005/06		
	Gwrywod	Benywod	Cyfanswm	Gwrywod	Benywod	Cyfanswm	Gwrywod	Benywod	Cyfanswm
16 i 17 mlwydd oed	3.1	3.8	3.4	2.4	2.8	2.6	1.8	2.3	2.1
18 i 19 mlwydd oed	22.4	30.0	26.2	22.3	29.4	25.8	22.4	29.9	26.1
20 i 24 mlwydd oed	14.9	19.4	17.1	14.7	18.7	16.7	14.0	18.4	16.1
25 i 29 mlwydd oed	5.6	8.2	6.9	5.7	8.4	7.1	5.4	8.6	7.0
30 i 39 mlwydd oed	3.6	5.7	4.7	3.6	5.8	4.7	3.6	6.0	4.9
40 i 49 mlwydd oed	2.3	4.3	3.3	2.3	4.3	3.4	2.3	4.5	3.4
50 i 59 mlwydd oed	1.3	1.9	1.6	1.2	2.0	1.6	1.2	2.1	1.6
Pob oedran	**3.1**	**4.3**	**3.7**	**3.1**	**4.3**	**3.7**	**3.1**	**4.3**	**3.7**

Tabl 6a : Tueddiadau mewn Cyfraddau Cyfranogiad Safonol, yn Gyffredinol ac ar gyfer Myfyrwyr Amser-llawn 2004/05 – 2006/07

Awdurdod Unedol	Cyfraddau Cyfranogiad Safonol ar gyfer pob myfyriwr Cymreig			Cyfraddau Cyfranogiad Safonol ar gyfer Myfyrwyr Amser-llawn*		
	2004/05	2005/06	2006/07	2004/05	2005/06	2006/07
Ynys Môn	19	17	27	18	15	17
Gwynedd	4	-1	4	-3	-8	1
Conwy	17	31	27	22	24	24
Sir Ddinbych	-2	6	3	7	9	5
Sir y Fflint	-12	-9	-8	-4	-4	-3
Wrecsam	-13	-11	-9	-7	-6	-7
Powys	4	6	7	17	21	22
Ceredigion	25	20	17	-15	-15	-18
Sir Benfro	5	6	0	22	19	11
Sir Gaerfyrddin	22	21	16	23	19	19
Abertawe	3	1	-1	2	2	-1
Castell-nedd Port Talbot	-9	-15	-13	-9	-15	-16
Pen-y-bont	-5	-5	0	4	5	13
Bro Morgannwg	16	15	14	24	28	24
Rhondda Cynon Taf	-8	-12	-13	-10	-9	-8
Merthyr Tudful	-2	-5	-8	-9	-4	-10
Caerffili	-18	-22	-22	-19	-21	-19
Blaenau Gwent	-33	-35	-31	-37	-33	-34
Torfaen	-21	-22	-21	-16	-16	-18
Sir Fynwy	20	20	18	45	42	36
Casnewydd	-9	-5	-5	0	0	2
Caerdydd	4	7	8	-10	-9	-7
Gwyriad Safonol	**15.2**	**16.4**	**15.5**	**18.6**	**18.3**	**17.6**

Nodyn :
* Nid yw'n cynnwys myfyrwyr YOR.

Tabl 6b : Tueddiadau mewn Cyfraddau Cyfranogiad Safonol: Myfyrwyr Rhan-amser 2004/05 – 2006/07

Awdurdod Unedol	Cyfraddau Cyfranogiad Safonol ar gyfer Myfyrwyr Rhan-amser*			Cyfraddau Cyfranogiad Safonol ar gyfer Myfyrwyr Rhan-amser (heb gynnwys myfyrwyr credyd isel) *		
	2004/05	2005/06	2006/07	2004/05	2005/06	2006/07
Ynys Môn	20	19	39	-1	5	18
Gwynedd	10	6	5	-13	-10	-4
Conwy	13	39	31	1	34	30
Sir Ddinbych	-9	4	2	-13	10	7
Sir y Fflint	-19	-12	-11	-11	-5	-4
Wrecsam	-17	-15	-9	-7	-6	-2
Powys	-8	-8	-7	-11	-3	-6
Ceredigion	81	67	64	74	65	55
Sir Benfro	-12	-4	-10	-7	4	-3
Sir Gaerfyrddin	23	24	14	28	22	11
Abertawe	5	-2	-2	4	-13	-12
Castell-nedd Port Talbot	-9	-15	-8	-4	-16	-9
Pen-y-bont	-12	-13	-11	-5	-10	-9
Bro Morgannwg	6	0	2	11	4	6
Rhondda Cynon Taf	-5	-14	-17	-10	-10	-13
Merthyr Tudful	8	-4	-3	-6	3	3
Caerffili	-17	-22	-24	-15	-19	-22
Blaenau Gwent	-29	-36	-27	-29	-34	-23
Torfaen	-25	-26	-22	-21	-24	-19
Sir Fynwy	-5	-3	-1	0	-2	0
Casnewydd	-17	-11	-12	-11	-16	-15
Caerdydd	20	25	24	20	24	23
Gwyriad Safonol	**23.3**	**23.1**	**21.9**	**21.0**	**21.6**	**18.4**

Nodyn :
* Nid yw'n cynnwys myfyrwyr YOR.

Tabl 6c : Tueddiadau mewn Cyfraddau Cyfranogiad Safonol: Israddedigion Amser-llawn yn ôl Oedran 2004/05 – 2006/07

Awdurdod Unedol	Cyfraddau Cyfranogiad Safonol ar gyfer Israddedigion (o dan 25 mlwydd oed)			Cyfraddau Cyfranogiad Safonol ar gyfer Israddedigion (25 mlwydd oed a throsodd)		
	2004/05	2005/06	2006/07	2004/05	2005/06	2006/07
Ynys Môn	16	15	13	16	14	21
Gwynedd	-10	-14	-3	0	-5	-9
Conwy	22	27	24	28	21	32
Sir Ddinbych	6	11	4	18	5	17
Sir y Fflint	0	-1	1	-9	-7	-7
Wrecsam	-11	-9	-11	22	21	27
Powys	27	31	32	-22	-16	-24
Ceredigion	-26	-25	-26	46	38	25
Sir Benfro	32	26	18	-14	-18	-18
Sir Gaerfyrddin	26	24	23	11	0	3
Abertawe	0	0	-2	5	13	5
Castell-nedd Port Talbot	-10	-15	-14	-6	-18	-21
Pen-y-bont	8	11	18	-11	-5	-4
Bro Morgannwg	32	35	31	-8	-3	-9
Rhondda Cynon Taf	-8	-8	-8	-7	-8	-9
Merthyr Tudful	-5	-2	-8	-18	-6	-13
Caerffili	-16	-18	-18	-26	-24	-22
Blaenau Gwent	-40	-34	-36	-13	-17	-14
Torfaen	-14	-14	-15	-9	-16	-13
Sir Fynwy	58	54	45	-18	-11	-11
Casnewydd	0	0	3	7	11	9
Caerdydd	-18	-19	-17	12	16	18
Gwyriad Safonol	**22.8**	**22.3**	**20.8**	**18.2**	**16.2**	**17.3**

Tabl 6d : Tueddiadau mewn Cyfraddau Cyfranogiad Safonol yn ôl Rhyw 2004/05 – 2006/07

Awdurdod Unedol	Cyfraddau Cyfranogiad Safonol ar gyfer Myfyrwyr (Gwryw)			Cyfraddau Cyfranogiad Safonol ar gyfer Myfyrwyr (Benyw)		
	2004/05	2005/06	2006/07	2004/05	2005/06	2006/07
Ynys Môn	12	11	17	24	21	34
Gwynedd	1	-1	4	6	0	4
Conwy	12	24	21	20	35	31
Sir Ddinbych	-7	-3	-6	3	12	9
Sir y Fflint	-14	-14	-13	-10	-5	-4
Wrecsam	-15	-17	-17	-11	-7	-3
Powys	-5	-3	-3	10	13	14
Ceredigion	15	10	5	31	27	26
Sir Benfro	2	2	-2	6	9	1
Sir Gaerfyrddin	19	16	11	24	24	19
Abertawe	3	4	3	4	-2	-3
Castell-nedd Port Talbot	-8	-12	-9	-10	-18	-15
Pen-y-bont	-3	0	4	-6	-8	-2
Bro Morgannwg	17	19	19	15	12	10
Rhondda Cynon Taf	-5	-11	-11	-10	-12	-14
Merthyr Tudful	-2	-10	-11	-2	-3	-6
Caerffili	-18	-22	-22	-18	-21	-22
Blaenau Gwent	-36	-35	-36	-31	-34	-28
Torfaen	-21	-23	-22	-21	-20	-20
Sir Fynwy	21	22	20	20	18	17
Casnewydd	-3	-3	0	-12	-7	-8
Caerdydd	13	18	18	-1	0	1
Gwyriad Safonol	**14.6**	**16.0**	**15.5**	**16.4**	**17.6**	**16.8**

Tabl 7a : Tueddiadau mewn Niferoedd Myfyrwyr, yn Gyffredinol ac ar gyfer Myfyrwyr Amser-llawn 2004/05 – 2006/07

Awdurdod Unedol	Nifer yr holl Fyfyrwyr Cymreig				Nifer y Myfyrwyr Amser-llawn*			
	2004/05	2005/06	2006/07	Newid % 04/05 i 06/07	2004/05	2005/06	2006/07	Newid % 04/05 i 06/07
Ynys Môn	2,785	2,756	2,996	8%	1,376	1,344	1,393	1%
Gwynedd	4,523	4,378	4,565	1%	2,230	2,139	2,380	7%
Conwy	4,200	4,693	4,589	9%	2,101	2,119	2,198	5%
Sir Ddinbych	3,246	3,481	3,428	6%	1,744	1,754	1,759	1%
Sir y Fflint	4,823	4,970	4,994	4%	2,581	2,551	2,593	0%
Wrecsam	4,238	4,288	4,380	3%	2,252	2,227	2,221	-1%
Powys	4,458	4,567	4,623	4%	2,429	2,520	2,596	7%
Ceredigion	3,920	3,742	3,659	-7%	1,548	1,507	1,482	-4%
Sir Benfro	4,182	4,279	4,039	-3%	2,425	2,373	2,263	-7%
Sir Gaerfyrddin	7,474	7,451	7,195	-4%	3,760	3,674	3,739	-1%
Abertawe	9,265	9,002	8,930	-4%	4,924	4,877	4,812	-2%
Castell-nedd Port Talbot	4,531	4,229	4,366	-4%	2,304	2,119	2,131	-8%
Pen-y-bont	4,582	4,631	4,899	7%	2,489	2,542	2,773	11%
Bro Morgannwg	5,162	5,197	5,168	0%	2,808	2,934	2,906	3%
Rhondda Cynon Taf	8,120	7,800	7,671	-6%	4,080	4,094	4,139	1%
Merthyr Tudful	2,045	1,956	1,918	-6%	980	1,007	971	-1%
Caerffili	5,176	4,953	4,958	-4%	2,578	2,515	2,618	2%
Blaenau Gwent	1,701	1,676	1,773	4%	824	880	872	6%
Torfaen	2,623	2,611	2,646	1%	1,410	1,405	1,412	0%
Sir Fynwy	3,513	3,527	3,511	0%	2,016	2,001	1,993	-1%
Casnewydd	4,776	5,004	5,054	6%	2,686	2,729	2,845	6%
Caerdydd	14,466	15,044	15,263	6%	7,006	7,107	7,404	6%
Cymru Gyfan	**109,809**	**110,235**	**110,625**	**1%**	**56,551**	**56,418**	**57,500**	**2%**

Nodyn :
1) Gall y cyfansymiau fod ychydig yn wahanol i'r ffigurau yn Nhablau 1 i 3 o ganlyniad i dalgrynnu.
* Nid yw'n cynnwys myfyrwyr YOR.

Tabl 7b : Tueddiadau yn Nifer y Myfyrwyr: Myfyrwyr Rhan-amser 2004/05 – 2006/07

Awdurdod Unedol	Nifer y Myfyrwyr Rhan-amser*				Nifer y Myfyrwyr Rhan-amser (heb gynnwys myfyrwyr credyd isel)*			
	2004/05	2005/06	2006/07	Newid % 04/05 i 06/07	2004/05	2005/06	2006/07	Newid % 04/05 i 06/07
Ynys Môn	1,344	1,339	1,531	14%	923	968	1,067	16%
Gwynedd	2,146	2,084	2,025	-6%	1,429	1,468	1,535	7%
Conwy	2,027	2,491	2,301	14%	1,505	1,955	1,883	25%
Sir Ddinbych	1,448	1,674	1,619	12%	1,161	1,449	1,399	20%
Sir y Fflint	2,160	2,345	2,327	8%	1,989	2,083	2,086	5%
Wrecsam	1,905	1,989	2,084	9%	1,817	1,816	1,885	4%
Powys	1,942	1,964	1,944	0%	1,573	1,676	1,617	3%
Ceredigion	2,260	2,101	2,044	-10%	1,830	1,717	1,600	-13%
Sir Benfro	1,693	1,854	1,703	1%	1,494	1,639	1,514	1%
Sir Gaerfyrddin	3,596	3,673	3,340	-7%	3,145	2,970	2,683	-15%
Abertawe	4,107	3,890	3,859	-6%	3,437	2,846	2,886	-16%
Castell-nedd Port Talbot	2,148	2,012	2,147	0%	1,895	1,645	1,768	-7%
Pen-y-bont	2,025	2,016	2,050	1%	1,830	1,725	1,756	-4%
Bro Morgannwg	2,224	2,128	2,139	-4%	1,933	1,813	1,843	-5%
Rhondda Cynon Taf	3,898	3,562	3,383	-13%	3,101	3,072	2,953	-5%
Merthyr Tudful	1,045	926	921	-12%	755	821	812	8%
Caerffili	2,496	2,345	2,244	-10%	2,144	2,022	1,924	-10%
Blaenau Gwent	847	762	866	2%	706	651	747	6%
Torfaen	1,170	1,164	1,195	2%	1,038	980	1,036	0%
Sir Fynwy	1,400	1,419	1,410	1%	1,216	1,175	1,177	-3%
Casnewydd	2,007	2,168	2,101	5%	1,794	1,678	1,683	-6%
Caerdydd	6,865	7,285	7,213	5%	5,844	6,052	6,051	4%
Cymru Gyfan	**50,753**	**51,191**	**50,446**	**-1%**	**42,559**	**42,221**	**41,905**	**-2%**

Nodyn :
1) Gall y cyfansymiau fod ychydig yn wahanol i'r ffigurau yn Nhablau 1 i 3 o ganlyniad i dalgrynnu.
* Nid yw'n cynnwys myfyrwyr YOR.

Tabl 7c : Tueddiadau yn Nifer y Myfyrwyr: Israddedigion Amser-llawn yn ôl Oedran 2004/05 – 2006/07

Awdurdod Unedol	Nifer yr Israddedigion Amser-llawn (o dan 25 mlwydd oed)				Nifer yr Israddedigion Amser-llawn (25 mlwydd oed a throsodd)			
	2004/05	2005/06	2006/07	Newid % 04/05 i 06/07	2004/05	2005/06	2006/07	Newid % 04/05 i 06/07
Ynys Môn	1,033	1,030	1,034	0%	217	208	224	3%
Gwynedd	1,616	1,572	1,770	10%	326	301	296	-9%
Conwy	1,588	1,637	1,648	4%	374	344	382	2%
Sir Ddinbych	1,317	1,360	1,326	1%	318	273	309	-3%
Sir y Fflint	1,989	1,963	2,001	1%	431	426	433	0%
Wrecsam	1,606	1,591	1,546	-4%	505	496	535	6%
Powys	2,010	2,094	2,159	7%	266	275	255	-4%
Ceredigion	1,110	1,094	1,082	-3%	269	254	241	-10%
Sir Benfro	2,002	1,943	1,842	-8%	270	252	258	-4%
Sir Gaerfyrddin	2,932	2,920	2,937	0%	545	476	506	-7%
Abertawe	3,762	3,717	3,679	-2%	703	743	713	1%
Castell-nedd Port Talbot	1,736	1,625	1,646	-5%	380	321	317	-17%
Pen-y-bont	1,937	2,024	2,181	13%	361	376	391	8%
Bro Morgannwg	2,287	2,397	2,344	2%	328	339	329	0%
Rhondda Cynon Taf	3,143	3,141	3,125	-1%	681	658	677	-1%
Merthyr Tudful	786	786	757	-4%	136	152	145	7%
Caerffili	1,999	1,963	1,995	0%	397	398	418	5%
Blaenau Gwent	604	659	645	7%	177	165	176	-1%
Torfaen	1,095	1,106	1,112	2%	245	218	230	-6%
Sir Fynwy	1,654	1,654	1,634	-1%	195	202	205	5%
Casnewydd	2,054	2,098	2,183	6%	453	454	455	0%
Caerdydd	4,980	5,005	5,114	3%	1,161	1,209	1,297	12%
Cymru Gyfan	**43,240**	**43,379**	**43,760**	**1%**	**8,738**	**8,540**	**8,792**	**1%**

Nodyn :
1) Gall y cyfansymiau fod ychydig yn wahanol i'r ffigurau yn Nhablau 1 i 3 o ganlyniad i dalgrynnu.

Tabl 7d : Tueddiadau yn Nifer y Myfyrwyr yn ôl Rhyw 2004/05 – 2006/07

Awdurdod Unedol	Nifer y Myfyrwyr (Gwryw)				Nifer y Myfyrwyr (Benyw)			
	2004/05	2005/06	2006/07	Newid % 04/05 i 06/07	2004/05	2005/06	2006/07	Newid % 04/05 i 06/07
Ynys Môn	1,102	1,086	1,126	2%	1,683	1,671	1,870	11%
Gwynedd	1,798	1,766	1,819	1%	2,726	2,612	2,747	1%
Conwy	1,670	1,848	1,787	7%	2,530	2,845	2,802	11%
Sir Ddinbych	1,274	1,327	1,283	1%	1,971	2,154	2,145	9%
Sir y Fflint	1,941	1,950	1,940	0%	2,882	3,021	3,054	6%
Wrecsam	1,716	1,651	1,620	-6%	2,522	2,637	2,759	9%
Powys	1,724	1,748	1,743	1%	2,734	2,819	2,880	5%
Ceredigion	1,468	1,394	1,331	-9%	2,452	2,348	2,327	-5%
Sir Benfro	1,676	1,687	1,598	-5%	2,506	2,592	2,440	-3%
Sir Gaerfyrddin	2,957	2,867	2,727	-8%	4,517	4,584	4,467	-1%
Abertawe	3,833	3,873	3,772	-2%	5,432	5,129	5,158	-5%
Castell-nedd Port Talbot	1,877	1,804	1,834	-2%	2,653	2,426	2,532	-5%
Pen-y-bont	1,927	2,006	2,062	7%	2,655	2,626	2,836	7%
Bro Morgannwg	2,145	2,206	2,169	1%	3,017	2,991	2,999	-1%
Rhondda Cynon Taf	3,414	3,167	3,103	-9%	4,706	4,634	4,567	-3%
Merthyr Tudful	818	741	721	-12%	1,227	1,215	1,197	-2%
Caerffili	2,113	2,004	1,969	-7%	3,062	2,949	2,989	-2%
Blaenau Gwent	653	664	646	-1%	1,048	1,012	1,127	8%
Torfaen	1,080	1,047	1,053	-3%	1,543	1,564	1,593	3%
Sir Fynwy	1,459	1,481	1,446	-1%	2,054	2,045	2,066	1%
Casnewydd	2,045	2,076	2,114	3%	2,730	2,928	2,939	8%
Caerdydd	6,237	6,541	6,509	4%	8,229	8,503	8,754	6%
Cymru Gyfan	**44,927**	**44,934**	**44,372**	**-1%**	**64,879**	**65,305**	**66,248**	**2%**

Nodyn :
1) Gall y cyfansymiau fod ychydig yn wahanol i'r ffigurau yn Nhablau 1 i 3 o ganlyniad i dalgrynnu.

Tabl 8a : Cyfraddau Cyfranogiad Cenedlaethol ar gyfer Myfyrwyr (Dynion) o Gymru 2001/02 – 2006/07

Oedran	Canran o'r Boblogaeth Wryw mewn Addysg Uwch						
	2001/02	2002/03	2003/04	2004/05	2005/06	2006/07	Gwahaniaeth 2001/02 hyd 2006/07
16 i 17 mlwydd oed	0.9	1.9	2.2	3.1	2.4	1.8	0.9
18 i 19 mlwydd oed	24.9	23.6	22.9	22.4	22.3	22.4	-2.5
20 i 24 mlwydd oed	16.8	16.2	15.9	14.9	14.7	14.0	-2.8
25 i 29 mlwydd oed	5.6	5.6	5.7	5.6	5.7	5.4	-0.2
30 i 39 mlwydd oed	3.9	3.8	3.6	3.6	3.6	3.6	-0.3
40 i 49 mlwydd oed	2.5	2.5	2.4	2.3	2.3	2.3	-0.2
50 i 59 mlwydd oed	1.2	1.2	1.2	1.3	1.2	1.2	0.0
Pob oedran	3.2	3.2	3.2	3.1	3.1	3.1	-0.1

Tabl 8b : Cyfraddau Cyfranogiad Cenedlaethol ar gyfer Myfyrwyr (Menywod) o Gymru 2001/02 – 2006/07

Oedran	Canran o'r Boblogaeth Fenyw mewn Addysg Uwch						
	2001/02	2002/03	2003/04	2004/05	2005/06	2006/07	Gwahaniaeth 2001/02 hyd 2006/07
16 i 17 mlwydd oed	1.2	2.7	3.3	3.8	2.8	2.3	1.1
18 i 19 mlwydd oed	30.1	29.7	29.8	30.0	29.4	29.9	-0.2
20 i 24 mlwydd oed	18.8	19.2	19.4	19.4	18.7	18.4	-0.4
25 i 29 mlwydd oed	7.1	7.6	8.0	8.2	8.4	8.6	1.5
30 i 39 mlwydd oed	5.1	5.4	5.6	5.7	5.8	6.0	0.9
40 i 49 mlwydd oed	3.9	4.2	4.2	4.3	4.3	4.5	0.6
50 i 59 mlwydd oed	1.7	1.8	1.9	1.9	2.0	2.1	0.4
Pob oedran	3.9	4.1	4.2	4.3	4.3	4.3	0.4

Tabl 8c : Gwahaniaeth mewn Cyfraddau Cyfranogiad Cenedlaethol ar gyfer Myfyrwyr o Gymru 2001/02 – 2006/07

Oedran	Gwahaniaeth yng Nghanran y Boblogaeth mewn Addysg Uwch (Menywod – Dynion)						
	2001/02	2002/03	2003/04	2004/05	2005/06	2006/07	Gwahaniaeth 2001/02 hyd 2006/07
16 i 17 mlwydd oed	0.3	0.8	1.1	0.7	0.4	0.5	0.2
18 i 19 mlwydd oed	5.2	6.1	6.9	7.6	7.1	7.5	2.3
20 i 24 mlwydd oed	2.0	3.0	3.5	4.5	4.0	4.4	2.4
25 i 29 mlwydd oed	1.5	2.0	2.3	2.6	2.7	3.2	1.7
30 i 39 mlwydd oed	1.2	1.6	2.0	2.1	2.2	2.4	1.2
40 i 49 mlwydd oed	1.4	1.7	1.8	2.0	2.0	2.2	0.8
50 i 59 mlwydd oed	0.5	0.6	0.7	0.6	0.8	0.9	0.4
Pob oedran	0.7	0.9	1.0	1.2	1.2	1.2	0.5

Manylion Technegol

Cyfraddau cyfranogiad

1 Gallai mesur sylfaenol o gyfranogiad pobl mewn AU o Awdurdod Unedol fod fel a ganlyn:

$$\frac{\text{Cyfanswm y Myfyrwyr o Awdurdod Unedol}}{\text{Poblogaeth yr Awdurdod Unedol}} \times 100$$

ond nid yw'r diffiniad hwn yn arwain at ffigurau ar gyfer Awdurdodau Unedol y gellir eu cymharu'r deg â'i gilydd oherwydd y gwahaniaeth mewn proffiliau rhyw ac oedran ym mhob ardal.

2 Er enghraifft, efallai bod gan Awdurdod Unedol neilltuol gyfradd cyfranogiad gyfartalog neu uwch na'r cyfartaledd ar gyfer pobl ifanc, ond gall fod ganddo nifer uwch na'r cyfartaledd hefyd o bobl hŷn yn byw yno a fyddai'n arwain at gyfradd cyfranogiad is at ei gilydd, oherwydd bod pobl hŷn naill ai wedi cwblhau eu hastudiaethau AU neu'n llai tebygol o ymgymryd ag astudiaeth AU am resymau eraill. I ganiatáu cymharu teg ac i gyfrif am amrywiadau rhanbarthol, rydym wedi cyfrifo cyfraddau cyfranogiad safonedig. I wneud hyn, rydym wedi defnyddio'r nifer disgwyliedig o fyfyrwyr mewn Awdurdod Unedol neilltuol yn enwadur. Ymhellach, y nifer disgwyliedig o fyfyrwyr yn yr enwadur yw swm y nifer disgwyliedig o fyfyrwyr ar gyfer pob un o 18 o grwpiau oedran a rhyw ac mae hyn yn helpu i gyfrif ymhellach am amrywiadau rhanbarthol.

3 Yn nhermau mathemategol, y diffiniad a ddefnyddir o fewn yr adroddiad hwn i gyfrifo 'Cyfradd Cyfranogiad Safonol' ar gyfer pob Awdurdod Unedol a chategori o fyfyrwyr (e.e. amser-llawn) yw

$$\left(\frac{\text{Nifer gwirioneddol o fyfyrwyr amser - llawn o Awdurdod Unedol}}{\sum_{\text{all } x} \text{Nifer disgwyliedig o fyfyrwyr amser - llawn o Awdurdod Unedol}_x} \right) \times 100 - 100$$

lle mae x yn bob grŵp oedran a rhyw a lle mae

$$\text{Nifer disgwylied ig o fyfyrwyr amser - llawn o Awdurdod Unedol}_x =$$
$$\text{Poblogaeth Awdurdod Unedol}_x \times \text{Cyfradd cyfranogia d cenedlaeth ol ar gyfer myfyrwyr amser - llawn}_x$$

a

$$\text{Cyfradd cyfranogia d cenedlaeth ol ar gyfer myfyrwyr amser - llawn}_x$$
$$= \frac{\text{Cyfanswm y myfyrwyr Cymreig amser - llawn}_x}{\text{Poblogaeth Cymru}_x}$$

4 Mae hyn yn rhoi mesur safonedig, sy'n dangos yr amrywiad canrannol o'r gyfradd cyfranogiad safonol, sef 100. Felly os yw cyfrifo cyfradd cyfranogiad safonol yn rhoi 0, mae cyfranogiad yn cyfateb i'r cyfartaledd cenedlaethol. Os yw'r cyfrifiad yn rhoi ffigur negyddol, mae cyfranogiad yn is na'r cyfartaledd cenedlaethol, ac os yw'n rhoi ffigur positif, mae cyfranogiad yn uwch na'r cyfartaledd cenedlaethol.

Dulliau o ddadansoddi codau post

5 I ddarganfod y cyfraddau cyfranogiad safonol ar gyfer pob un o'r 22 Awdurdod Unedol yng Nghymru, rhaid mapio cod post pob myfyriwr i'w Awdurdod Unedol. Allan o 110,624 o fyfyrwyr AU Cymreig yn 2006/07, darganfuwyd bod gan 1 y cant ohonynt godau post annarllenadwy neu annilys.

6 Mae llwyddiant o 99 y cant wrth fapio myfyrwyr i Awdurdodau Unedol yn dda o'i gymharu â blynyddoedd cynharach, ond nid yw dosbarthiad daearyddol myfyrwyr â chodau post nad oedd modd eu hadnabod yn hysbys ac mae'n bosibl nad yw'n unffurf ar draws Cymru. Felly gallai'r data coll aflunio'r proffil cyfradd cyfranogiad. Mae Awdurdodau Unedol wedi cael eu neilltuo i fyfyrwyr â chodau post nad oedd modd eu hadnabod drwy dybio eu bod yn dod o'r un Awdurdodau Unedol â myfyrwyr Cymreig eraill yn eu sefydliad, a'u rhannu'n gymesur rhwng yr Awdurdodau Unedol yn unol â phroffil eu cyd-fyfyrwyr.

Data am y boblogaeth

7 Er mwyn deillio cyfraddau cyfranogiad mae'n rhaid cael manylion y boblogaeth leol, felly mae'r data a ddefnyddir yn y dadansoddiad hwn yn cael eu rhannu yn ôl rhyw a 9 categori oedran.

8 Cafwyd y ffigurau poblogaeth a ddefnyddiwyd drwy gyfuno data poblogaeth yn seiliedig ar y cyfrifiad â data am gyfradd twf y boblogaeth. Y data poblogaeth sylfaenol a ddefnyddiwyd oedd y data ardal o Gyfrifiad 2001 wedi'u haddasu i roi myfyrwyr yn eu cyfeiriad cartref. Ar gyfer pob blwyddyn academaidd, cymhwyswyd cyfradd twf at y data poblogaeth. Deilliwyd hyn ar gyfer cyfuniadau o ryw, grŵp oedran ac Awdurdod Unedol o'r data amcangyfrif poblogaeth canol-blwyddyn. Er enghraifft, defnyddiwyd data amcangyfrif poblogaeth canol-blwyddyn 2007 i ehangu data Cyfrifiad 2001 er mwyn eu defnyddio wrth gyfrifo cyfraddau cyfranogiad 2006/07.

9 I gyfrifo cyfradd cyfranogiad pobl o ardal benodol mewn AU, fel y nodwyd ym mharagraff 12 o'r prif destun, mae arnom angen y nifer o fyfyrwyr o'r ardal, wedi'i bennu yn ôl eu cod post cartref, a chyfanswm y bobl sy'n byw yn yr ardal, a geir o ddata poblogaeth sy'n rhoi myfyrwyr yn eu cyfeiriad cartref.

10 Mae'r ffordd y rhifwyd y boblogaeth yn ystod Cyfrifiad 2001 yn wahanol i'r dull a ddefnyddiwyd yn ystod Cyfrifiad 1991. Rhifwyd myfyrwyr amser-llawn yn eu cyfeiriad yn ystod y tymor yn unig ac ni chasglwyd llawer o wybodaeth am eu cyfeiriad cartref. Mae'r boblogaeth sylfaen a ddefnyddir yn holl ystadegau Cyfrifiad 2001 yn rhoi myfyrwyr yn eu cyfeiriad yn ystod y tymor. Nid yw'r wybodaeth gyfyngedig a gesglir am fyfyrwyr yn eu cyfeiriad cartref yn caniatáu'r hyblygrwydd o newid y boblogaeth sylfaen yn gywir i roi myfyrwyr yn eu cyfeiriad cartref. Mae hyn yn broblem wrth gyfrifo cyfraddau cyfranogiad, yn enwedig ar gyfer ardaloedd lle mae dwyseddau uchel o fyfyrwyr yn ystod y tymor, megis Caerdydd ac Aberystwyth, gan y bydd y cyfrif poblogaeth yn rhy uchel, gan roi cyfradd cyfranogiad is na gwir gyfradd cyfranogiad y rheiny sy'n byw yn yr ardaloedd hyn.

Pennu'r boblogaeth sylfaen

11 Er mwyn pennu poblogaeth sylfaen briodol, mae angen i fyfyrwyr a rifwyd yn eu cyfeiriad yn ystod y tymor gael eu tynnu o ddata Cyfrifiad 2001 ac mae angen i'r un myfyrwyr, wedi'u rhifo yn eu cyfeiriad cartref, gael eu hadio'n ôl.

12 O ddata Cyfrifiad 2001, mae'n bosibl pennu'r union nifer o fyfyrwyr y mae eu cyfeiriadau yn ystod y tymor a'u cyfeiriadau cartref yn wahanol, wedi'u rhifo yn eu cyfeiriad cartref, ond nid oes modd croesgyfeirio'r data hyn â'r holl fyfyrwyr a rifwyd yn eu cyfeiriad yn ystod y tymor er mwyn penderfynu pa fyfyrwyr y mae angen eu tynnu, felly rhaid amcangyfrif y nifer o fyfyrwyr i'w tynnu o'r data sydd ar gael.

13 Gallai myfyrwyr sy'n astudio yng Nghymru fod o unrhyw le arall yn y DU, felly defnyddir data cyfrifiad y DU i amcangyfrif y gyfran o fyfyrwyr i'w thynnu. Gan ddefnyddio data cyfrifiad y DU, gwyddom y bydd nifer y myfyrwyr i'w tynnu yn hafal i nifer y myfyrwyr i'w hadio. Felly mae rhannu'r nifer o fyfyrwyr o'r DU y mae eu cyfeiriadau yn ystod y tymor a'u cyfeiriadau cartref yn wahanol (a rifwyd yn eu cyfeiriad cartref) â nifer y myfyrwyr o'r DU nad ydynt yn byw gyda'u rhieni (a rifwyd yn eu cyfeiriad yn ystod y tymor) yn rhoi cyfran o 41 y cant. Mae'r gyfran hon o fyfyrwyr, a rifwyd yn eu cyfeiriad yn ystod y tymor, yn cael ei thynnu o boblogaeth pob Awdurdod Unedol.

14 Ond mae'n debygol bod y mwyafrif o fyfyrwyr y mae eu cyfeiriad yn ystod y tymor yn wahanol i'w cyfeiriad cartref yn ifancach. Felly er mwyn cymryd hyn i ystyriaeth, caiff y myfyrwyr a dynnir eu proffilio yn ôl cyfrannau oedran/rhyw myfyrwyr o'r DU y mae eu cyfeiriadau yn ystod y tymor yn wahanol i'w cyfeiriadau cartref.

15 Yn olaf, mae'r nifer gwirioneddol o fyfyrwyr y mae eu cyfeiriadau yn ystod y tymor yn wahanol i'w cyfeiriadau cartref, a rifwyd yn eu cyfeiriad cartref, yn cael ei adio'n ôl at bob Awdurdod Unedol priodol i gael amcangyfrif o'r

boblogaeth gyda myfyrwyr wedi'u lleoli hyd y bo modd yn eu cyfeiriad cartref.

Sail resymegol y dull o bennu'r boblogaeth sylfaen

16 Mantais y dull hwn yw ei fod yn rhoi'r amcangyfrif gorau, ar sail y data sydd ar gael, o boblogaeth y mae ei myfyrwyr wedi'u lleoli yn eu cyfeiriadau cartref, sy'n hanfodol ar gyfer cyfrifo cyfraddau cyfranogiad. Anfantais y dull hwn yw ei fod yn cymryd bod yr un gyfran o'r boblogaeth ym mhob Awdurdod Unedol wedi cael ei chofnodi fel myfyrwyr amser-llawn yn byw oddi cartref pan gynhaliwyd Cyfrifiad 2001, a bod dosraniad oedran y myfyrwyr hyn hefyd yr un fath ym mhob Awdurdod Unedol.

17 Gall hyn fod yn broblem yn arbennig mewn perthynas â'r cyfraddau cyfranogiad a gyfrifwyd ar gyfer Ceredigion. Dengys Map 5 fod cyfranogiad gan israddedigion amser-llawn o dan 25 oed o Geredigion yn isel iawn. Wrth gyfrifo cyfraddau cyfranogiad ar gyfer blynyddoedd cynharach, gan ddefnyddio data poblogaeth o Gyfrifiad 1991 a roddodd myfyrwyr yn eu cyfeiriadau cartref, gwelwyd bod cyfranogiad gan y grŵp hwn o fyfyrwyr o Geredigion yn uchel, er enghraifft, gweler ffigur H7 yng nghyd-gyhoeddiad CCAUC ac ELWa: Ystadegau Addysg Uwch, Addysg Bellach a Hyfforddiant yng Nghymru, 2002/03.

18 Ceredigion yw'r Awdurdod Unedol lle mae Prifysgol Aberystwyth wedi'i lleoli. Roedd 6,155 o gofrestriadau israddedig amser-llawn yn y SAU hwn yn 2006/07 a daeth 60% o'r israddedigion amser-llawn newydd ym Mhrifysgol Aberystwyth o Loegr. Mae'n hysbys bod poblogaeth Aberystwyth yn ystod y tymor yn llawer uwch na'i phoblogaeth yn ystod y gwyliau, er nad oes data ar gael o Gyfrifiad 2001 i ddangos hyn.

19 Mae'n bosibl bod y gyfran o fyfyrwyr a rifwyd yn eu cyfeiriad yn ystod y tymor sydd i gael ei thynnu o ddata Cyfrifiad 2001 yn sylweddol uwch na'r 41 y cant a gyfrifwyd uchod, a bod nifer y myfyrwyr o'r ardal a adiwyd yn ôl gryn dipyn yn is. Fel y nodwyd ym mharagraff 10, bydd hyn yn arwain at or-amcangyfrif maint poblogaeth yr ardal, gyda'r canlyniad bod y gyfradd cyfranogiad yn is na gwir gyfradd cyfranogiad y rheiny sy'n byw yn yr ardal.

20 Cynhaliwyd dadansoddiad sensitifrwydd lle ailgyfrifwyd cyfraddau cyfranogiad ar gyfer cyfrannau cynyddol o fyfyrwyr wedi'u rhifo yn eu cyfeiriad yn ystod y tymor wedi'u tynnu o Geredigion a chyfrannau cyfatebol lai wedi'u tynnu o'r Awdurdodau Unedol eraill, gan gynnal yr 41 y cant cyffredinol o fyfyrwyr nad ydynt yn byw gyda'u rhieni wedi'u rhifo yn eu cyfeiriad yn ystod y tymor wedi'u tynnu o boblogaeth Cymru. Nid oedd dim neu fawr ddim effaith ar gyfer y mwyafrif o grwpiau o fyfyrwyr a'r mwyafrif o Awdurdodau Unedol. Israddedigion o dan 25 oed yr effeithiwyd arnynt fwyaf. Pan gafodd y gyfran a dynnwyd o Geredigion ei chynyddu i 80 y cant, bu gostyngiad o un lefel yn y band thematig (Isel Iawn, Isel, Cyfartalog, Uchel, Uchel Iawn) ar gyfer pum Awdurdod Unedol, ond roedd y

gyfradd cyfranogiad a gyfrifwyd gan y dull gwreiddiol ar gyfer pob un o'r ardaloedd hyn o fewn pum pwynt o gant i ffin y band thematig. Cynyddodd y band ar gyfer Ceredigion i Gyfartalog.

21 Yng ngoleuni canlyniadau'r dadansoddiad sensitifrwydd hwn a phrinder data poblogaeth sy'n cynnwys myfyrwyr wedi'u lleoli yn eu cyfeiriadau cartref neu ddata addas a fyddai'n ei gwneud hi'n bosibl i dynnu'r cyfrannau cywir o fyfyrwyr yn eu cyfeiriadau yn ystod y tymor o'r data poblogaeth, ystyriwyd bod y dull o gyfrifo amcangyfrif gorau o'r boblogaeth gyda myfyrwyr wedi'u rhifo yn eu cyfeiriad cartref, a ddefnyddir yn yr adroddiad hwn, yn dderbyniol.

Dadansoddiadau yn y dyfodol

22 Mae cofnod myfyrwyr yr AYAU (HESA) wedi cael ei adolygu ac mae wedi cael ei ailstrwythuro ar gyfer y flwyddyn academaidd 2007/08. Cesglir cod post cartref y myfyriwr eisoes, ond bydd cyflwyno maes i gasglu cod post y myfyriwr yn ystod y tymor yn ei gwneud hi'n bosibl, am y tro cyntaf, i fapio symudiadau myfyrwyr rhwng eu cyfeiriadau yn ystod y tymor a'u cyfeiriadau cartref. Gall y wybodaeth hon roi cyfle i wella ymhellach y dull a ddefnyddir i addasu'r boblogaeth i leoli myfyrwyr yn eu cyfeiriad cartref. Serch hynny, ni fydd yn bosibl cyfrifo cyfraddau cyfranogiad manwl gywir hyd nes y bydd Cyfrifiad 2011 ar gael, pan obeithir y bydd modd pennu poblogaeth gyda myfyrwyr wedi'u rhifo yn eu cyfeiriad cartref.

Data am fyfyrwyr

23 Mae'r dadansoddiad hwn yn cynnwys myfyrwyr unigol, wedi'u cofnodi ar gofnod myfyrwyr yr AYAU, a oedd yn astudio yn ystod y flwyddyn academaidd, hynny yw, rhwng 1 Awst 2006 a 31 Gorffennaf 2007 ar gyfer 2006/07, ac nid yw'n cynnwys:

- myfyrwyr cwsg (y rheiny sydd wedi peidio ag astudio ond nad ydynt wedi datgofrestru'n ffurfiol)
- myfyrwyr cyfnewid sy'n dod i mewn ac yn ymweld
- myfyrwyr sy'n astudio'r cyfan o'u rhaglen astudio y tu allan i'r DU
- myfyrwyr sy'n ysgrifennu eu traethodau a
- myfyrwyr sabothol

24 I ddewis myfyrwyr sy'n dod o Gymru, cafodd cod post cartref y myfyriwr ei fapio gan ddefnyddio cronfa ddata CCAUC o godau post sy'n cynnwys codau post sydd naill ai'n cael eu defnyddio ar hyn o bryd yn y DU neu a fu'n cael eu defnyddio ar ryw adeg ers 1997. Daw'r data am godau post o ddata a ddarperir gan yr Arolwg Ordnans a'r Post Brenhinol. Caiff codau post eu mapio i'r ardaloedd daearyddol lle ceir craidd y cod post.